

BDN-A Anagrafe Apistica

Manuale utente web



Redatto da:	Serena Baiocco Walter Di Donato	approvato da:	Walter Di Donato	revisione: 1.8	
unit:	Sistemi informativi e Centro Servizi Nazionale Anagrafi degli Animali	data di emissione:	09/10/2015	pag:1	
note di riservatezza:					

Stato del documento

revisione	data	sintesi dei cambiamenti	(approvato da)
1.0	30/01/2015	Prima stesura	
1.1	06/03/2015		
1.2	10/06/2015		
1.3	09/10/2015		
1.4	01/07/2016	Eliminazione documento accompagnamento	
1.5	26/10/2016	Novità introdotte dalle note ministeriali del 14 ottobre 2016	Walter Di Donato
1.6	26/10/2016	Novità introdotte dalle note ministeriali del 14 ottobre 2016	Walter Di Donato
1.7	04/11/2016	Upload censimenti	Walter Di Donato
1.8	08/06/2018	Revisione Movimentazione, impollinazione e Upload api regine.	Walter Di Donato
1.9	10/09/2018	Aggiunto motivo uscita per impollinazione con recupero di materiale biologico.	Walter Di Donato
1.10	08/11/2018	Aggiunto flag laboratorio di smielatura SI/NO nell'attività di apicoltura	
1.11	08/11/2018	Aggiunta Identificazione arnie	

Redatto da:	Serena Baiocco Walter Di Donato	approvato da:	Walter Di Donato	revisione: 1.8	
unit:	Sistemi informativi e Centro Servizi Nazionale Anagrafi degli Animali	data di emissione:	09/10/2015	pag:2	
note di riservatezza:					

Indice

1	INTRODUZIONE	5
2	OPERATIVITA'	6
2.1	MODALITÀ DI ACCESSO AL SISTEMA.....	6
2.1.1	Accesso mediante autenticazione dal portale del Sistema Informativo Veterinario ...	6
2.1.2	Accesso dalla parte pubblica del portale.....	6
2.2	I RUOLI	7
2.3	INTESTAZIONE DELLE PAGINE	8
2.4	INTERAZIONI UTENTE	9
2.4.1	Liste valori.....	10
2.4.2	Ricerca delle entità registrate in BDA	11
2.4.3	Aggiornamento Entità	12
2.4.4	Inserimento Nuova entità	13
3	DEFINIZIONI	18
4	RICHIESTE E VALIDAZIONI	19
4.1	RICHIESTA ISCRIZIONE ATTIVITÀ.....	19
4.1.1	Descrizione	19
4.1.2	Ruoli associati	19
4.1.3	Accesso	19
4.1.4	Ricerca delle richieste di Iscrizione o Variazione.....	19
4.1.5	Consigli.	20
4.1.6	Inserimento di una richiesta di attività di apicoltura	21
4.1.7	Inserimento di una richiesta di un apiario	24
4.1	VALIDAZIONE RICHIESTE DI ISCRIZIONI E DI VARIAZIONI (ATTIVITÀ ED APIARI)	26
4.1.1	Descrizione	26
4.1.2	Ruoli associati	26
4.1.3	Accesso	26
4.1.4	Validazione	27
5	MENU ANAGRAFICA	29
5.1	AZIENDE.....	29
5.1.1	Ricerca e modifica	29
5.1.2	Ruoli associati	30
5.1.3	Accesso	30
5.2	ATTIVITÀ DI APICOLTURA	30
5.2.1	Descrizione	30
5.2.2	Identifica arnie.....	31
5.3	APIARIO.....	33
5.3.1	Descrizione	33
5.3.2	Ruoli associati	34
5.3.3	Accesso	35
5.3.4	Aggiornamento apiario	35
5.4	VARIAZIONE PROPRIETARIO	35
5.4.1	Descrizione	35
5.4.2	Ruoli associati	35
5.4.3	Accesso	35
5.4.4	Modifica proprietario	35
5.5	DELEGHE SU ATTIVITÀ DI APICOLTURA.....	36

Redatto da:	Serena Baiocco Walter Di Donato	approvato da: Walter Di Donato		revisione: 1.8	
unit:	Sistemi informativi e Centro Servizi Nazionale Anagrafi degli Animali	data di emissione:	09/10/2015	pag:3	
note di riservatezza:					

5.6	REVOCA DELEGHE SU ATTIVITÀ DI APICOLTURA.....	36
6	CENSIMENTI	38
6.1	INSERIMENTO CENSIMENTI.....	38
6.2	AGGIORNAMENTO CENSIMENTI	38
6.2.1	<i>Ruoli associati</i>	38
6.2.2	<i>Accesso</i>	38
6.2.3	<i>Modifica censimenti</i>	39
6.1	CARICAMENTO CENSIMENTI TRAMITE UPLOAD DI UN FILE EXCEL	40
6.2	AGGIORNAMENTO UBICAZIONI APIARI	44
6.2.1	<i>Descrizione</i>	44
6.2.2	<i>Ruoli associati</i>	44
6.2.3	<i>Accesso</i>	44
6.2.4	<i>Modifica ubicazioni apiari</i>	44
6.3	VARIAZIONE DETENTORE	45
6.3.1	<i>Descrizione</i>	45
6.3.2	<i>Ruoli associati</i>	45
6.3.3	<i>Accesso</i>	45
6.3.4	<i>Modifica detentore</i>	45
6.4	PERSONE	46
6.4.1	<i>Descrizione</i>	46
6.4.2	<i>Ruoli associati</i>	46
6.4.3	<i>Accesso</i>	46
6.4.4	<i>Inserimento persone</i>	46
6.4.5	<i>Modifica persone</i>	47
7	MENU MOVIMENTAZIONE	48
7.1	DOCUMENTO ACCOMPAGNAMENTO	48
7.1.1	<i>Descrizione</i>	48
7.1.2	<i>Ricerca e modifica dei documenti di accompagnamento</i>	48
7.1.3	<i>Ruoli associati</i>	50
7.1.4	<i>Accesso</i>	50
7.1.5	<i>Registrazione documento di accompagnamento</i>	50
7.1.6	<i>Eliminazione di un documento di accompagnamento</i>	56
7.2	USCITE.....	57
7.3	INGRESSI	58
7.4	UPLOAD API REGINE.....	62

Redatto da:	Serena Baiocco Walter Di Donato	approvato da:	Walter Di Donato	revisione: 1.8	
unit:	Sistemi informativi e Centro Servizi Nazionale Anagrafi degli Animali	data di emissione:	09/10/2015	pag:4	
note di riservatezza:					

1 INTRODUZIONE

Il Decreto interministeriale 04 dicembre 2009 (G.U. n.93 del 22/04/2010) determina le modalità e le procedure operative per la gestione e l'aggiornamento della Banca Dati Apistica Nazionale (BDA), individuandone i soggetti responsabili della gestione nonché i loro delegati.

In questo documento si definisce il manuale utente relativo alle funzionalità dell'applicativo per la gestione della BDA informatizzata.

L'applicativo permette la gestione delle informazioni relative a:

- Attività di apicoltura, identificate con un codice univoco (codice aziendale e/o identificativo fiscale del proprietario dell'attività);
- Apiari, con la relativa ubicazione e dislocazione sulla base del comune, dell'indirizzo e delle coordinate geografiche (WGS84 dd), e la consistenza degli stessi, intesa come numero di alveari;
- Il censimento annuale degli apiari, ovvero l'aggiornamento della dislocazione e della consistenza degli apiari, riferito al periodo compreso tra il 1° novembre e il 31 dicembre di ogni anno;
- Le informazioni relative alle movimentazioni di alveari, sciame o nuclei, Pacchi d'api e api regine (documento di accompagnamento) per compravendita o nomadismo.

Il capitolo Operatività descrive tutte le interazioni utente di frequente utilizzo presenti nei moduli dell'applicativo web, e ne espone l'operatività. Questo consentirà di alleggerire la restante parte del manuale e ne semplificherà l'utilizzo raccogliendo tutte le informazioni strettamente operative.

I capitoli successivi sono organizzati secondo la normale navigazione dell'utente attraverso il menù.

I casi d'uso raccolgono le particolarità di utilizzo della specifica funzionalità ed espongono tutti i messaggi con cui l'applicativo interagisce con l'utente.

Redatto da:	Serena Baiocco Walter Di Donato	approvato da:	Walter Di Donato	revisione: 1.8	
unit:	Sistemi informativi e Centro Servizi Nazionale Anagrafi degli Animali	data di emissione:	09/10/2015	pag:5	
note di riservatezza:					

2 OPERATIVITA'

2.1 Modalità di accesso al sistema

2.1.1 Accesso mediante autenticazione dal portale del Sistema Informativo Veterinario

Per poter accedere al sistema, l'utente, già in possesso di credenziali di accesso al portale del Sistema Informativo Veterinario, deve inserire il proprio nome utente e password e cliccare sul tasto **"Accedi"**. Successivamente potrà accedere al Sistema Informativo dell'Anagrafe Apistica, così come a tutti i sistemi presenti nel Portale per i quali il proprio utente è abilitato.

Una modalità alternativa di accesso è usando la Carta Nazionale dei Servizi, cliccando sulla voce "Accedi con CNS" e digitando il pin della carta quando richiesto.

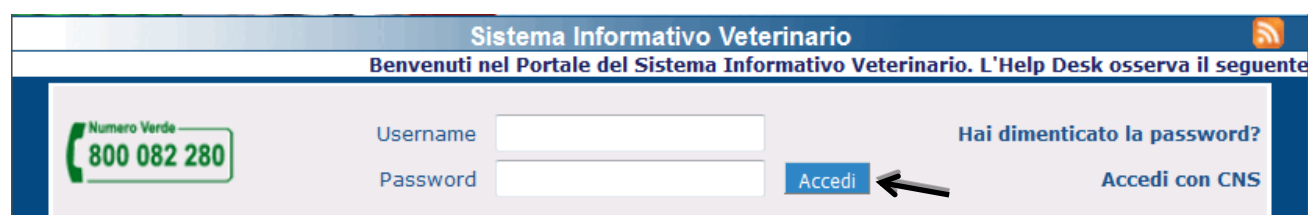


Figura 1

2.1.2 Accesso dalla parte pubblica del portale

Anche gli utenti che non dispongono di credenziali di accesso al portale del Sistema Informativo Veterinario, possono accedere al Sistema informativo dell'anagrafe apistica, utilizzando il link visualizzato nella sezione pubblica del portale.

Per accedere al sistema informativo dell'anagrafe apistica procedere in uno dei seguenti modi:

- a. Un utente che abbia già effettuato la richiesta dell'account, in attesa che si perfezioni la procedura prevista, può accedere al sistema (Login con account temporaneo) digitando il Codice Fiscale e il codice PIN che gli è stato inviato (via mail); in tal modo avrà accesso ad un sottoinsieme ridotto delle funzionalità.

Redatto da:	Serena Baiocco Walter Di Donato	approvato da:	Walter Di Donato	revisione: 1.8	
unit:	Sistemi informativi e Centro Servizi Nazionale Anagrafi degli Animali	data di emissione:	09/10/2015	pag:6	
note di riservatezza:					

Hai già fatto richiesta dell'account?
Immetti il codice fiscale ed il codice PIN ricevuto per e-mail

Codice Fiscale *

Codice PIN *

Login

Figura 2

- b. Questo tipo di Login sarà disattivato non appena le procedure di conferma dell'account saranno completate. Da quel momento in poi l'utente dovrà obbligatoriamente utilizzare le credenziali dell'account definitivo. Il tentativo di accedere tramite account temporaneo (usando codice fiscale e pin) sarà impedito dal sistema e il messaggio visualizzato sarà il seguente

Controllare le credenziali immesse.
Forse non si dispone di diritti sufficienti per entrare nell'applicativo.
Per supporto contattare l'amministratore.

Figura 3

- c. Se l'utente non possiede le credenziali di accesso può richiederle, come illustrato nella figura 4, cliccando sul pulsante **"Non hai ancora un account? Richiedilo"**

Hai già fatto richiesta dell'account?
Immetti il codice fiscale ed il codice PIN ricevuto per e-mail

Codice Fiscale *

Codice PIN *

Login

Non hai ancora un account? Richiedilo

Figura 4

2.2 I ruoli

Per poter accedere agli applicativi web del Portale del Sistema Informativo Veterinario un account deve essere opportunamente configurato, con l'indicazione del Ruolo.

Redatto da:	Serena Baiocco Walter Di Donato	approvato da:	Walter Di Donato	revisione: 1.8	
unit:	Sistemi informativi e Centro Servizi Nazionale Anagrafi degli Animali	data di emissione:	09/10/2015	pag:7	
note di riservatezza:					

I ruoli previsti per il Sistema Informativo della BDA sono:

Ministero (Ministero della Salute e Ministero delle Politiche Agricole, Alimentari e Forestali)

Regione (Regioni e Province autonome)

ASL (Servizi Veterinari delle Aziende USL)

Associazione Professionale

Proprietario degli alveari o apicoltore

Delegato generico

Organismi pagatori di Agea e gli Organismi Pagatori Regionali.




Gli apicoltori (proprietari di alveari) possono assegnare ad un diverso soggetto la responsabilità dell'aggiornamento della BDA con le informazioni di propria competenza, utilizzando il meccanismo della delega.

Le figure che possono essere delegate dal proprietario all'aggiornamento dei dati nell'Anagrafe Apistica sono:

- Associazioni apicoltori, associazioni di categoria, forme associate (cooperative, Consorzi, ecc.);
- Servizi Veterinari A.S.L.
- Delegato generico, ovvero persona fisica o giuridica.

2.3 Intestazione delle pagine

Ogni pagina dell'applicativo ha un'intestazione in cui sono presenti i seguenti elementi:

CONTATTI	Apri il client di posta per l'invio di una email a csn@izs.it
DOCUMENTAZIONE	Apri la pagina da cui è possibile scaricare la documentazione sul sistema informativo
Utente:	Visualizza Cognome, Nome e account dell'utente autenticato
Ruolo:	Visualizza il Ruolo associato all'utente; il ruolo definisce l'insieme delle funzionalità disponibili per un utente nonché la porzione dei dati di competenza.
	Apri la Lista valori sui ruoli associati all'utente, nel caso ne abbia più di uno, per consentire di cambiare il ruolo di accesso all'applicativo.
	Ingrandisce il carattere.
	Torna al Portale

Redatto da:	Serena Baiocco Walter Di Donato	approvato da:	Walter Di Donato	revisione: 1.8	
unit:	Sistemi informativi e Centro Servizi Nazionale Anagrafi degli Animali	data di emissione:	09/10/2015	pag:8	
note di riservatezza:					

Esci	Disconnette l'utente.
------	-----------------------

Il Menù consente di accedere a ciascuna delle funzionalità di base del sistema. Le voci del menù cambiano a seconda del Ruolo associato all'account.



Figura 5

2.4 Interazioni utente

Per ciascuna funzionalità la pagina iniziale propone il modulo di ricerca, una griglia risultati e un eventuale pulsante per la creazione di una nuova entità:

Redatto da:	Serena Baiocco Walter Di Donato	approvato da:	Walter Di Donato	revisione: 1.8	
unit:	Sistemi informativi e Centro Servizi Nazionale Anagrafi degli Animali	data di emissione:	09/10/2015	pag:9	
note di riservatezza:					

RICHIESTE
ANAGRAFICA

Attività di apicoltura

Ricerca

Codice azienda

Comune sede legale

Denominazione

Proprietario (Cognome nome)

Regione sede legale

ASL

Parametri di ricerca

Ricerca

Ripristina

Crea Nuova attività

Nuovo

Attività di apicoltura							
Azienda	Denominazione	Inizio attività	Proprietario	Tipo attività	Comune	Prov.	CA
Nessun record da visualizzare							
<div style="display: flex; justify-content: space-between; align-items: center;"> « < > » » Pagina 1 di 0 » > > » </div> <div style="display: flex; justify-content: flex-end; align-items: center; gap: 10px;"> 10 🔍 📄 ? </div>							

Figura 6

2.4.1 Liste valori

I campi Lista valori sono riconoscibili dall'icona . Il valore scelto deve essere validato dal sistema. L'utente può digitare il valore parzialmente o per intero o selezionarlo dalla lista. La lista valori mostra automaticamente i dati filtrati secondo il criterio impostato. L'apertura della lista valori senza alcuna immissione di testo, tramite il click sull'icona è sconsigliabile perché provoca il recupero di tutti i record individuati senza filtro. Nel caso in cui il numero di record restituito sia elevato i tempi di attesa possono essere molto lunghi e il carico di lavoro sul server eccessivo. Per cancellare il contenuto di un campo è sufficiente cliccare sull'icona . Se il testo digitato nella lista valori non è valido il campo diventa rosso, e compare un'icona con il punto esclamativo che richiama l'attenzione dell'utente:

Codice azienda

Comune sede legale

Figura 7

Redatto da:	Serena Baiocco Walter Di Donato	approvato da:	Walter Di Donato	revisione: 1.8	
unit:	Sistemi informativi e Centro Servizi Nazionale Anagrafi degli Animali	data di emissione:	09/10/2015	pag:10	
note di riservatezza:					

2.4.2 Ricerca delle entità registrate in BDA

La ricerca può essere effettuata tramite uno o più parametri. Dopo aver impostato i criteri, cliccando sul pulsante **Ricerca**, la lista dei risultati visualizzerà i record corrispondenti ai criteri selezionati.

Attività di apicoltura

Ricerca

Codice azienda

Comune sede legale

Denominazione

Proprietario (Cognome nome)

Regione sede legale

ASL **A.S.L. TERAMO**

Ricerca **Ripristina**

Nuovo

Ricerca le attività della asl di Teramo

Lista risultati: elenco delle attività di apicoltura

Azienda	Denominazione	Inizio attività	Proprietario	Tipo attività	Comune	Prov.	CA
032 TE709	MAZZOCCHETTI ALESSANDRO	24-08-2005	MAZZOCCHETTI ALESSA	PRODUZIONE PER COMM NOTARESCO	TE	6402	
041 TE807	TOSI TONINO	22-06-2005	TOSI TONINO	PRODUZIONE PER COMM TERAMO	TE	6410	
026 TE495	AZ. AGRICOLA "LA SOLAGNA" DI DI	25-06-2005	DI LUIGI MAURO	PRODUZIONE PER COMM ISOLA DEL GRAN SASSO	TE	6404	
028 TE711	DI DOMENICO BENIAMINO	23-06-2005	DI DOMENICO BENIAMINO	PRODUZIONE PER COMM MONTORIO AL VOMANO	TE	6404	
041 TE809	DAZI ROMOLO	27-06-2005	DAZI ROMOLO	PRODUZIONE PER COMM TERAMO	TE	6410	
034 TE028	BELLISARI CORRADO	30-06-2005	BELLISARI CORRADO	PRODUZIONE PER COMM PIETRACAMELA	TE	6404	
041 TE814	DE LAURENTIIS GIUSEPPE	30-06-2005	DE LAURENTIIS GIUSEPPE	PRODUZIONE PER COMM TERAMO	TE	6410	
041 TE889	VALENTINI ENNIO	29-12-2005	VALENTINI ENNIO	PRODUZIONE PER COMM TERAMO	TE	6410	
041 TE912	MANCINI FABIO	29-12-2005	MANCINI FABIO	PRODUZIONE PER COMM TERAMO	TE	6410	
043 TE501	DI GIUSEPPE GIUSEPPE	04-01-2006	DI GIUSEPPE GIUSEPPE	PRODUZIONE PER COMM TORRICELLA SICURA	TE	6401	

Visualizzati 1 - 10 di 191

Pagina 1 di 20

10

Figura 8

La barra in fondo alla lista risultati contiene alcune informazioni e varie icone di utilità.

Visualizzati 1 - 10 di 191

Pagina 1 di 20

10





Figura 9

La figura 9 indica le seguenti informazioni.


- La pagina dei risultati visualizzata è la prima di 20 pagine
- In ciascuna pagina sono visualizzate 10 righe; il numero di righe visualizzate in ogni pagina può essere cambiato utilizzando il menu a tendina
- Il numero totale di record trovato è 191

Redatto da:	Serena Baiocco Walter Di Donato	approvato da:	Walter Di Donato	revisione: 1.8	
unit:	Sistemi informativi e Centro Servizi Nazionale Anagrafi degli Animali	data di emissione:	09/10/2015	pag:11	
note di riservatezza:					

- I cursori permettono di andare dalla prima all'ultima pagina o alla precedente/successiva
Le icone di utilità della lista risultati sono le seguenti:

	Aggiorna griglia.
	Impostazioni Colonne. Permette di scegliere quali colonne visualizzare e/o nascondere.
	Esporta in formato Excel i dati trovati, le colonne nel file corrispondono a quelle visibili a schermo.
	Glossario.

Sulla lista risultati è possibile effettuare le seguenti operazioni:

- Si possono ordinare le righe in ordine alfanumerico rispetto al contenuto di una colonna, cliccando (anche più volte) sull'intestazione della colonna stessa
- Cliccando sul simbolo  posto all'inizio della riga si accede alla pagina di modifica/visualizzazione dell'entità corrispondente:


Attività di apicoltura							
Azienda	Denominazione	Inizio attività	Proprietario	Tipo attività	Comune	Prov.	CA
+ 032 TE709	MAZZOCCHETTI ALESSANDRO	24-08-2005	MAZZOCCHETTI ALESSA	PRODUZIONE PER COMM NOTARESCO	TE	6402	
+ 041 TE807	TOSI TONINO	22-06-2005	TOSI TONINO	PRODUZIONE PER COMM TERAMO	TE	6410	
+ 026 TE495	AZ. AGRICOLA "LA SOLAGNA" DI DI	25-06-2005	DI LUIGI MAURO	PRODUZIONE PER COMM ISOLA DEL GRAN SASSO	TE	6404	
+ 028 TE711	DI DOMENICO BENIAMINO	23-06-2005	DI DOMENICO BENIAMINO	PRODUZIONE PER COMM MONTORIO AL VOMANO	TE	6404	
+ 041 TE809	DAZI ROMOLO	27-06-2005	DAZI ROMOLO	PRODUZIONE PER COMM TERAMO	TE	6410	
+ 034 TE028	BELLISARI CORRADO	30-06-2005	BELLISARI CORRADO	PRODUZIONE PER COMM PIETRACAMELA	TE	6404	
+ 041 TE814	DE LAURENTIIS GIUSEPPE	30-06-2005	DE LAURENTIIS GIUSEPPE	PRODUZIONE PER COMM TERAMO	TE	6410	
+ 041 TE889	VALENTINI ENNIO	29-12-2005	VALENTINI ENNIO	PRODUZIONE PER COMM TERAMO	TE	6410	
+ 041 TE912	MANCINI FABIO	29-12-2005	MANCINI FABIO	PRODUZIONE PER COMM TERAMO	TE	6410	
+ 043 TE501	DI GIUSEPPE GIUSEPPE	04-01-2006	DI GIUSEPPE GIUSEPPE	PRODUZIONE PER COMM TORRICELLA SICURA	TE	6401	

Visualizzati 1 - 10 di 191

Pagina 1 di 20 10

Figura 10

2.4.3 Aggiornamento Entità

Per aggiornare una entità registrata in BDA, dopo aver selezionato la riga corrispondente cliccare sul simbolo 

Gli attributi modificabili dipendono dal ruolo e dalla eventuale delega sull'unità selezionata.

Redatto da:	Serena Baiocco Walter Di Donato	approvato da:	Walter Di Donato	revisione: 1.8	
unit:	Sistemi informativi e Centro Servizi Nazionale Anagrafi degli Animali	data di emissione:	09/10/2015	pag:12	
note di riservatezza:					

2.4.4 Inserimento Nuova entità

Per inserire una nuova entità, utilizzare il pulsante **Nuovo**, visibile solo per i ruoli che possiedono questo privilegio.

The screenshot shows a web form titled "Inserimento Attività di apicoltura". At the top, there are buttons for "Ricerca", "Ripristina", and "Nuovo". The form contains several input fields and dropdown menus, with annotations explaining their functions:

- Codice azienda ***: A dropdown menu with a "Nuovo codice" button next to it. Annotation: "Lista valori delle aziende registrate in BDN/BDA".
- Comune sede legale**: A text input field.
- CAP ***: A text input field.
- Sigla provincia sede legale**: A text input field.
- Denominazione ***: A text input field.
- Proprietario (Cognome nome)**: A text input field with a dropdown arrow. Annotation: "Accede al modulo per la generazione di un nuovo codice aziendale da assegnare all'attività di apicoltura che si sta registrando".
- Codice fiscale proprietario ***: A text input field.
- Data inizio attività ***: A text input field.
- Località sede legale**: A text input field.
- Indirizzo sede legale ***: A text input field.
- Tipo attività ***: A dropdown menu. Annotation: "Permette la registrazione del proprietario in BDA, quando non presente nella lista valori".
- Laboratorio di Smielatura**: A dropdown menu with "Selezione" selected. Annotation: "E' possibile indicare se l'attività di apicoltura ha anche il laboratorio di smielatura".
- Email ***: A text input field.
- Telefono fisso**: A text input field.
- Telefono cellulare**: A text input field. Annotation: "Il delegato può essere indicato in una fase successiva (deleghe)".
- Fax**: A text input field.

At the bottom right, there are buttons for "Inserisci" and "Annulla".

Figura 11

La figura 11 mostra la pagina web per l'inserimento di una nuova Attività di Apicoltura (solo per i servizi veterinari delle Asl) .

Redatto da:	Serena Baiocco Walter Di Donato	approvato da:	Walter Di Donato	revisione: 1.8	
unit:	Sistemi informativi e Centro Servizi Nazionale Anagrafi degli Animali	data di emissione:	09/10/2015	pag:13	
note di riservatezza:					

Dopo aver inserito le informazioni richieste (quelle obbligatorie hanno l'etichetta con il simbolo *), il pulsante **Inserisci** registra l'attività in BDA. Il sistema procederà al controllo semantico e sintattico dei valori digitati, nonché ai controlli di congruenza con quanto già registrato in BDA, e, solo in caso di superamento di tutte le verifiche previste, procederà alla registrazione della nuova attività, visualizzando un messaggio di conferma.

Eventuali errori sintattici vengono visualizzati nella parte superiore della pagina in un riquadro di colore **rosso**; con lo stesso colore sono evidenziate le caselle di testo dei campi su cui sono stati riscontrati gli errori (vedi figura 12).

Redatto da:	Serena Baiocco Walter Di Donato	approvato da:	Walter Di Donato	revisione: 1.8	
unit:	Sistemi informativi e Centro Servizi Nazionale Anagrafi degli Animali	data di emissione:	09/10/2015	pag:14	
note di riservatezza:					

Inserimento Attività di apicoltura
✕

⚠ Errore

Il campo Codice azienda è obbligatorio.
 Il campo Denominazione è obbligatorio.
 I campi relativi al comune sono obbligatori
 Il campo Proprietario è obbligatorio.
 Il campo Codice fiscale proprietario non è valido.
 Il campo CAP è obbligatorio.
 Il campo Indirizzo sede legale è obbligatorio.
 Il campo Tipo attività è obbligatorio.
 Valorizzare almeno uno tra Numero tel. mobile e Numero tel. fisso
 Il campo Email è obbligatorio.
 Il campo Email è un indirizzo di email non valido.
 Il campo Data inizio attività è obbligatorio.

Codice azienda * ✕

Comune sede legale

CAP *

Sigla provincia sede legale

Denominazione *

Proprietario ✕
(Cognome nome)

Codice fiscale proprietario *

Data inizio attività *

Località sede legale

Indirizzo sede legale *

Tipo attività * ✕

Email *

Telefono fisso

[Nuovo codice](#)

[Registra proprietario](#)

Redatto da:	Serena Baiocco Walter Di Donato	approvato da:	Walter Di Donato	revisione: 1.8	
unit:	Sistemi informativi e Centro Servizi Nazionale Anagrafi degli Animali	data di emissione:	09/10/2015	pag:15	
note di riservatezza:					

Inserimento Attività di apicoltura
✕

Errore

Il campo Codice azienda è obbligatorio.
 Il campo Denominazione è obbligatorio.
 Il campo CAP è obbligatorio.
 Il campo Proprietario
 (Cognome nome) è obbligatorio.
 Il campo Codice fiscale proprietario è obbligatorio.
 Il campo Codice fiscale proprietario non è valido.
 Il campo Data inizio attività è obbligatorio.
 Il campo Indirizzo sede legale è obbligatorio.
 Il campo Tipo attività è obbligatorio.
 Il campo Email è obbligatorio.
 Valorizzare almeno uno tra Numero tel. mobile e Numero tel. fisso.

Codice azienda * ✕

Comune sede legale

CAP *

Sigla provincia sede legale

Denominazione *

Proprietario (Cognome nome) ✕

Codice fiscale proprietario *

Data inizio attività *

Località sede legale

Indirizzo sede legale *

Tipo attività * ✕

Laboratorio di Smielatura Seleziona

Email *

Telefono fisso

Telefono cellulare

Fax

Nuovo codice

Registra proprietario

Inserisci
Annulla

Figura 12

Dopo le verifiche di carattere sintattico, le procedure del sistema potrebbero rilevare altri tipi di problematiche che saranno visualizzate tramite messaggi di errore in una finestra popup.

Redatto da:	Serena Baiocco Walter Di Donato	approvato da:	Walter Di Donato	revisione: 1.8	
unit:	Sistemi informativi e Centro Servizi Nazionale Anagrafi degli Animali	data di emissione:	09/10/2015	pag:16	
note di riservatezza:					

Inserimento Attività di apicoltura

Codice azienda * 041TE804 ✖ ▼

Comune sede legale TERAMO

CAP * 64100

Sigla provincia sede legale TE

Denominazione * APIARIO PROVA

Proprietario (Cognome nome) BAIOTTO SERENA

Codice fiscale proprietario * BCCSRN76E64L103H

Data inizio attività * 01-01-2014

[Nuovo codice](#)

ERRORE

A064

IL PROPRIETARIO INDICATO RISULTA GIA' ASSOCIATO AD UNA ATTIVITA' DI APICOLTURA REGISTRATA IN BDN

[Ok](#)

Figura 13

Redatto da:	Serena Baiocco Walter Di Donato	approvato da:	Walter Di Donato	revisione: 1.8	
unit:	Sistemi informativi e Centro Servizi Nazionale Anagrafi degli Animali	data di emissione:	09/10/2015	pag:17	
note di riservatezza:					

3 DEFINIZIONI

Ai fini dell'applicazione delle procedure operative di funzionamento dell'anagrafe informatizzata delle aziende apistiche, si adottano le seguenti definizioni:

- **BDA** – Banca Dati Apistica Nazionale informatizzata
- **Persona** - persona (fisica o giuridica) che svolge uno specifico ruolo nell'ambito di un'attività di apicoltura:
 - o Proprietario (persona fisica o giuridica che ha la proprietà degli alveari)
 - o Detentore (persona fisica o giuridica responsabile degli alveari, anche temporaneamente)
- **Codice aziendale** (codice 317) – associato univocamente ad un'attività di apicoltura, basato sul comune della sede legale dell'apicoltore.
- **Attività di apicoltura** – l'attività di apicoltura svolta da un proprietario di alveari e identificata in BDA con il codice aziendale o il codice fiscale del proprietario.

In caso di inserimento di una nuova attività, il codice identificativo, in mancanza di indicazioni esplicite del Servizio Veterinario competente, è generato automaticamente dalla BDA contestualmente alla registrazione di una nuova attività.
- **Apiario** – insieme di alveari dello stesso proprietario, riferito alla stessa attività di apicoltura, localizzato geograficamente. Un'attività di apicoltura può avere uno o più apiari.

Redatto da:	Serena Baiocco Walter Di Donato	approvato da:	Walter Di Donato	revisione: 1.8	
unit:	Sistemi informativi e Centro Servizi Nazionale Anagrafi degli Animali	data di emissione:	09/10/2015	pag:18	
note di riservatezza:					

4 RICHIESTE E VALIDAZIONI

4.1 Richiesta iscrizione attività

4.1.1 Descrizione

La funzionalità, disponibile anche con account temporaneo e senza l'uso della Carta Nazionale dei Servizi (CNS), consente la gestione delle richieste di iscrizione di nuove attività di apicoltura ed apiari.



Figura 14

4.1.2 Ruoli associati

I ruoli abilitati a questa funzionalità sono i proprietari delle attività di apicoltura e i loro delegati (eccetto le Asl).

Tramite la Richiesta Iscrizioni è possibile comunicare al Servizio Veterinario A.S.L. competente tutte le informazioni necessarie per la registrazione di una nuova attività di apicoltura e/o degli eventuali apiari ad essa appartenenti.

4.1.3 Accesso

La funzionalità è accessibile tramite il menu **RICHIESTE**.

4.1.4 Ricerca delle richieste di Iscrizione o Variazione

Dal menù **RICHIESTE** l'utente può registrare nel sistema le richieste di iscrizione o variazioni delle attività e degli apiari. Può consultare le richieste già registrate in BDA con il proprio account, e verificare lo "stato di avanzamento" delle richieste.

Il Servizio Veterinario di competenza valida (previa verifica) le richieste. Soltanto dopo la conferma esse verranno registrate in BDA.

Il flusso prevede che una richiesta viene INSERITA dal richiedente → CONFERMATA o SOSPESA o RIFIUTATA dal servizio veterinario (quest'ultimo può motivare la sospensione o il rifiuto tramite il campo note).

Redatto da:	Serena Baiocco Walter Di Donato	approvato da:	Walter Di Donato	revisione: 1.8	
unit:	Sistemi informativi e Centro Servizi Nazionale Anagrafi degli Animali	data di emissione:	09/10/2015	pag:19	
note di riservatezza:					

Esiste anche la possibilità che il sistema elimini automaticamente una richiesta quando essa diviene inconsistente a causa di una esplicita registrazione da parte della ASL. Per esempio il richiedente inserisce una richiesta per l'iscrizione di una attività o di un apiario; l'asl anziché validare la richiesta provvede alla registrazione diretta tramite il menu **ANAGRAFICA**. Tale registrazione rende inutile ed inconsistente la richiesta pendente.

Lo stato della richiesta passa automaticamente a: ELIMINATA DA CSN

4.1.5 Consigli.

Il richiedente deve sempre valutare preventivamente il tipo di richiesta da effettuare, verificando ad esempio se l'attività di apicoltura o l'apiario che intende iscrivere è già presente in BDA. In questo caso la richiesta sarebbe inutile e potrebbe confondere gli operatori ASL (il sistema tuttavia controlla l'univocità del proprietario, e in tal caso blocca l'eventuale registrazione).

Il richiedente deve essere consapevole se l'attività, di cui si richiede la registrazione in BDA, possiede già un codice aziendale precedentemente assegnatogli dalla asl di competenza, o intende richiederne uno nuovo. Se la propria attività è già registrata in BDA, il delegato può comunicare le variazioni o completare le informazioni relative all'attività e agli apiari.

Richieste di iscrizioni di nuove anagrafiche							
Richiesta iscrizioni							
ID Richiesta	Data	Tipo	Stato	Azienda	Comune	Denominazione	n° R
645	23-02-2015	ATTIVITA' DI APICOLTURA	DA VALIDARE	042 TEV01		MIELE DOLCE DI DONAT	1
593	03-02-2015	ATTIVITA' DI APICOLTURA	CONFERMATA	041 TE007		PROVA SU 041 TE007	1
592	03-02-2015	ATTIVITA' DI APICOLTURA	DA VALIDARE	041 TE006		PROVA APICOLTORE SU	1
477	15-12-2014	APIARIO	CONFERMATA	005 TE278	TERAMO	BERTOLDI APICOLTURA	0
423	05-12-2014	ATTIVITA' DI APICOLTURA	CONFERMATA	005 TE001		QUELLO CHE MI PARE	1
Visualizzati 1 - 5 di 5							
Pagina 1 di 1							

Richieste di aggiornamento di anagrafiche							
Variazioni su anagrafiche							
Cod.fisc. richiedente	Data	Tipo	Stato	Azienda	Comune	Denominazione Att.	
DDNWSTR65H09L103D	23-02-2015	NUOVA UBICAZIONE APIARIO	CONFERMATA	005 TE278	MOSCIANO SANT'ANC	BERTOLDI APICOLTURA BASCIANO	
DDNWSTR65H09L103D	03-02-2015	VARIAZIONE ATTIVITA' DI APICOLTURA	DA VALIDARE	041 TE007	TERAMO	PROVA SU 041 TE007	
Visualizzati 1 - 2 di 2							
Pagina 1 di 1							

Figura 15

Nella figura 15 viene mostrato un esempio di richieste multiple (home page asl).

La richiesta n.645 si riferisce ad una nuova attività di apicoltura (apicoltore) da registrare in BDA.

Lo stato DA VALIDARE indica che la asl non ha ancora provveduto ad elaborarla.

Redatto da:	Serena Baiocco Walter Di Donato	approvato da:	Walter Di Donato	revisione: 1.8	
unit:	Sistemi informativi e Centro Servizi Nazionale Anagrafi degli Animali	data di emissione:	09/10/2015	pag:20	
note di riservatezza:					

La richiesta n.593 si riferisce ad una nuova attività di apicoltura (apicoltore) già confermata e quindi registrata in BDA a seguito della validazione della ASL.

La richiesta n.477 si riferisce all'iscrizione di un nuovo apiario. Lo stato CONFERMATA indica che l'apiario è stato registrato in BDA a seguito della validazione.

La richiesta di un apiario può essere effettuata selezionando l'attività presente in BDA oppure associandola ad una richiesta di attività inserita online.

In quest'ultimo caso la richiesta dell'apiario può essere confermata soltanto dopo la conferma/registrazione dell'attività di apicoltura di cui esso fa parte.

4.1.6 Inserimento di una richiesta di attività di apicoltura

Il modulo di "Inserimento Richiesta attività" accessibile tramite il pulsante

Attività di apicoltura

- Il codice aziendale è già presente in BDA/BDN (potrebbe essere quello di un'azienda Bovina, Ovicaprina, Avicoli ecc.)
- Il codice aziendale deve essere generato ed assegnato all'attività di apicoltura

The screenshot shows a web form titled "Inserimento Richiesta attività". The main heading is "Ricerca e Seleziona l'azienda". Below this, there are input fields for "Codice Azienda", "Comune", "CAP *", and "Provincia". To the right of these fields is a text box that says "Il richiedente possiede il codice aziendale, lo digita e lo cerca in BDA (a)". Below the input fields, there are three buttons: "Non possiedo ancora il codice", "Ricerca azienda", and "Resetta". Annotations with circles and arrows point to specific parts of the form: "1 a" points to the "Codice Azienda" field; "1 b" points to the "Comune" field; "2 a" points to the "Ricerca azienda" button; and "2 b" points to the "Non possiedo ancora il codice" button. A separate text box on the left says "Il richiedente non possiede il codice aziendale (b), ne richiede uno nuovo indicando il comune della sede legale".

Figura 16

Nella fase successiva la pagina web si estende mostrando tutti i campi richiesti.

Redatto da:	Serena Baiocco Walter Di Donato	approvato da:	Walter Di Donato	revisione: 1.8	
unit:	Sistemi informativi e Centro Servizi Nazionale Anagrafi degli Animali	data di emissione:	09/10/2015	pag:21	
note di riservatezza:					

Inserimento Richiesta attività

Seleziona il comune della sede legale

Resetta

Richiesta attività di apicoltura

Comune sede legale TERAMO
CAP * 64100
Sigla provincia sede TE
legale
Asl di competenza *
Distretto
Denominazione *

Cerca il proprietario in BDN o crea una richiesta

Ragione sociale proprietario *
Codice fiscale proprietario *
Ricerca proprietario oppure Registra proprietario

Data inizio attività *
Località sede legale
Indirizzo sede legale *
Tipo attività *
Telefono fisso
Telefono cellulare
Laboratorio di Smielatura
Email *
Fax
Tipo Delegato
Data assegnazione delega *
Nota richiesta

Inserisci Annulla

unit:	Walter Di Donato Sistemi informativi e Centro Servizi Nazionale Anagrafi degli Animali	Walter Di Donato data di emissione:	09/10/2015	pag:22	
note di riservatezza:					

Figura 17

- Il proprietario può essere cercato in BDA oppure si può procedere all'inserimento dei dati anagrafici della persona con il pulsante **Registra Proprietario**
- Tutti i campi obbligatori sono contrassegnati con il simbolo *

Redatto da:	Serena Baiocco Walter Di Donato	approvato da:	Walter Di Donato	revisione: 1.8	
unit:	Sistemi informativi e Centro Servizi Nazionale Anagrafi degli Animali	data di emissione:	09/10/2015	pag:23	
note di riservatezza:					

4.1.7 Inserimento di una richiesta di un apiario

Il modulo di "Inserimento Richiesta apiario" è propedeutico all'inserimento di una richiesta di attività di apicoltura o della sua registrazione in BDA

Redatto da:	Serena Baiocco Walter Di Donato	approvato da:	Walter Di Donato	revisione: 1.8	
unit:	Sistemi informativi e Centro Servizi Nazionale Anagrafi degli Animali	data di emissione:	09/10/2015	pag:24	
note di riservatezza:					

Inserimento Richiesta apiario

Ricerca attività di apicoltura

Codice azienda

005TE001

Denominazione

QUELLO CHE MI PARE

Cognome e nome proprietario *

BAIOCCO SERENA

Codice fiscale proprietario *

BCCSRN76E64L103H

Ricerca attività di apicoltura

Resetta

Richiesta Apiario

Progressivo *

Genera progressivo

Ricerca il detentore in BDN o crea una richiesta

Detentore *

Codice fiscale detentore *

Ricerca detentore

oppure

Registra detentore

Numero alveari *

Numero sciami *

Data apertura *

Comune *

Indirizzo *

Località

Prov. *

CAP *

Latitudine *

?

Longitudine *

?

Classificazione *

Selezionare

Sottospecie *

Modalità allevamento *

Inserisci

Annulla

Redatto da:	Serena Baiocco Walter Di Donato	approvato da:	Walter Di Donato	revisione: 1.8	
unit:	Sistemi informativi e Centro Servizi Nazionale Anagrafi degli Animali	data di emissione:	09/10/2015	pag:25	
note di riservatezza:					

Figura 18

- Il numero progressivo dell'apiario si genera utilizzando il pulsante **Genera progressivo**
- Il detentore può essere cercato in BDA oppure si può procedere all'inserimento dei dati anagrafici della persona con il pulsante **Registra Detentore**
- Tutti i campi obbligatori sono contrassegnati con il simbolo *

La registrazione di una richiesta di iscrizione viene notificata per email sia all'utente che ha effettuato la registrazione sia al Servizio Veterinario della A.S.L. competente per la validazione.

4.1 Validazione Richieste di Iscrizioni e di Variazioni (Attività ed Apiari)

4.1.1 Descrizione

La funzionalità consente la visualizzazione e la gestione delle seguenti tipologie di richieste:

- Richieste di iscrizione/variazioni di nuove attività di apicoltura
- ~~Richieste di iscrizione/variazioni di nuovi apiari~~ (non più disponibile per effetto della nota ministeriale 0023687-14/10/2016)

4.1.2 Ruoli associati

I Servizi Veterinari per competenza territoriale o per sede legale dell'apicoltore

4.1.3 Accesso

La pagina è disponibile dalla voce di menu **RICHIESTE**.

Coincide con la home page, che viene visualizzata in automatico all'accesso al Sistema.

Nella figura sottostante viene mostrato un esempio con diverse richieste da validare (ruolo asl).

La seconda griglia riguarda le Variazioni alle anagrafiche che devono essere validate.

Filtri sul tipo di richiesta e sullo stato agevolano il lavoro degli operatori ASL.

Redatto da:	Serena Baiocco Walter Di Donato	approvato da:	Walter Di Donato	revisione: 1.8	
unit:	Sistemi informativi e Centro Servizi Nazionale Anagrafi degli Animali	data di emissione:	09/10/2015	pag:26	
note di riservatezza:					

Elenco richieste da validare

Richieste di iscrizioni di nuove anagrafiche							
Richieste							
ID Richiesta	Data	Tipo	Stato	Azienda	Comune	Denominazione Att.	n° Rich.
		TUTTE	DA VALIDARE				
687	03-03-2015	APIARIO	DA VALIDARE	041 TE750	TERAMO	NUOVA PROVA IN TEST E O	
667	02-03-2015	ATTIVITA' DI APICOLTURA	DA VALIDARE		TERAMO	NUOVA GESTIONE RICHII 1	
662	02-03-2015	ATTIVITA' DI APICOLTURA	DA VALIDARE		TERAMO	TEST RICHIESTE 1	1
654	24-02-2015	ATTIVITA' DI APICOLTURA	DA VALIDARE	041 TE985		APICOLTURA 1	
652	23-02-2015	ATTIVITA' DI APICOLTURA	DA VALIDARE			GER 2	1
645	23-02-2015	ATTIVITA' DI APICOLTURA	DA VALIDARE	042 TEV01		CE DI DONAT(1	
630	18-02-2015	ATTIVITA' DI APICOLTURA	DA VALIDARE	041 TE256		APICOLTURA 1	
612	09-02-2015	ATTIVITA' DI APICOLTURA	DA VALIDARE			APIARIO	1
592	03-02-2015	ATTIVITA' DI APICOLTURA	DA VALIDARE	041 TE006		PROVA APICOLTORE SU 1	
578	03-02-2015	ATTIVITA' DI APICOLTURA	DA VALIDARE			APICOLTURA TEST TRIG 1	

Visualizzati 1 - 10 di 16

La presenza del codice indica che la richiesta è stata effettuata scegliendo un codice aziendale esistente

Richieste di aggiornamento di anagrafiche							
Variazioni su anagrafiche							
Cod.fisc. richiedente	Data	Tipo	Stato	Azienda	Comune	Denominazione Att.	
		TUTTE	DA VALIDARE				
FLCMRZ80B16H224C	05-03-2015	VARIAZIONE ATTIVITA' DI APIC	DA VALIDARE	041 TE790	TERAMO	NUOVA PROVA CON 2 APIARI CH	
FLCMRZ80B16H224C	05-03-2015	VARIAZIONE ATTIVITA' DI APIC	DA VALIDARE	041 TE700	TERAMO	MAURIZIO API S.R.L.	
DDNWT65H09L103D	03-02-2015	VARIAZIONE ATTIVITA' DI APIC	DA VALIDARE	041 TE007	TERAMO	PROVA SU 041 TE007	
MNCCLD79R64L103I	22-01-2015	NUOVA UBICAZIONE APIARIO	DA VALIDARE	008 TE003 -	ALBA ADRIATICA	API	
FLCMRZ80B16H224C	19-01-2015	VARIAZIONE APIARIO	DA VALIDARE	005 TE278 -	PESCARA	BERTOLDI APICOLTURA BASCIAN	
FLCMRZ80B16H224C	19-01-2015	VARIAZIONE APIARIO	DA VALIDARE	005 TE278 -	MOSCIANO SANT'ANC	BERTOLDI APICOLTURA BASCIAN	

Visualizzati 1 - 6 di 6

L'apiario in oggetto ha una nuova ubicazione, il richiedente sta comunicando la sua nuova ubicazione

Il codice è sempre presente perché si riferisce ad una variazione anagrafica su un'attività presente in BDA

Figura 19

4.1.4 Validazione

La validazione di una richiesta di iscrizione/variazione propone varie possibili opzioni:

- Conferma** – il S.V. dopo aver visualizzato tutte le informazioni della richiesta, procede con la validazione, il sistema effettua l'effettiva registrazione della nuova entità in BDA; nel caso in cui l'attività di apicoltura richiede l'assegnazione di un nuovo codice aziendale, nella pagina compare il pulsante Genera codice azienda

Id richiesta 927

Codice Azienda

[Genera codice azienda](#)

che propone automaticamente il primo codice aziendale disponibile per il Comune della sede legale della nuova attività;

Redatto da:	Serena Baiocco Walter Di Donato	approvato da:	Walter Di Donato	revisione: 1.8	
unit:	Sistemi informativi e Centro Servizi Nazionale Anagrafi degli Animali	data di emissione:	09/10/2015	pag:27	
note di riservatezza:					

L'utente del S.V. può sempre modificare il codice scegliendone un altro che rispetti i criteri del comune della sede legale dell'apicoltore.

- **Rifiuta** - il S.V. dopo aver visualizzato le informazioni della richiesta può rifiutarla, motivando la ragione nel campo Note.
- **Sospendi** - il S.V. può sospendere la richiesta per riprenderla successivamente se ritiene di dover acquisire ulteriori informazioni prima di procedere alla validazione. Anche in questo caso può indicare le ragioni della sospensione nelle Note.

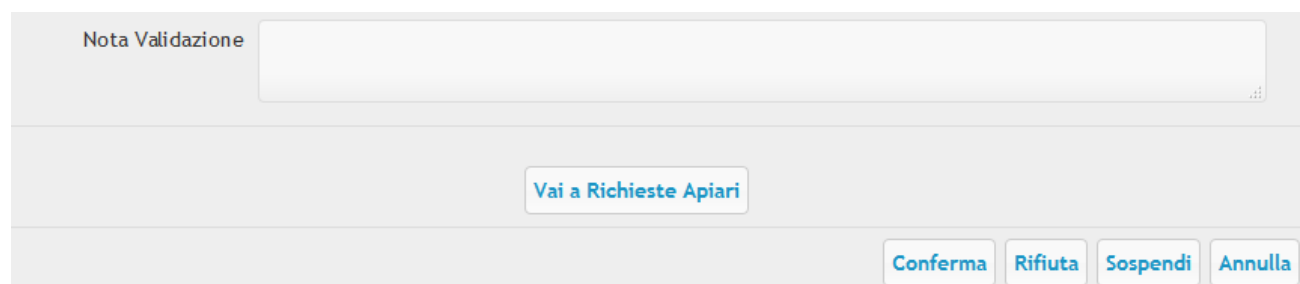


Figura 20

A seguito della validazione di una richiesta di iscrizione/variazione il sistema notifica la conferma per email all'utente che ha effettuato la richiesta.

Redatto da:	Serena Baiocco Walter Di Donato	approvato da:	Walter Di Donato	revisione: 1.8	
unit:	Sistemi informativi e Centro Servizi Nazionale Anagrafi degli Animali	data di emissione:	09/10/2015	pag:28	
note di riservatezza:					

5 MENU ANAGRAFICA

5.1 Aziende

5.1.1 Ricerca e modifica

La funzionalità consente la gestione delle informazioni delle aziende registrate in BDN/BDA.

Permette la visualizzazione e la modifica dei dati aziendali.

La funzionalità di inserimento Azienda è stata disabilitata perché nella BDA il codice aziendale è univocamente associato all'attività di apicoltura, quindi si è preferito gestire la creazione di un eventuale nuovo codice aziendale unitamente alla registrazione dell'Attività di Apicoltura.

Di default vengono visualizzate le aziende di competenza della asl.

Azienda

Ricerca

Comune

Codice Azienda

Regione sede legale

ASL di Competenza

Distretto

Visualizza solo le aziende di apicoltura ☒

Filtra i codici aziendali delle aziende legate alle attività di apicoltura

Ricerca Ripristina

Indica il numero di apiari registrati in BDA e associati all'attività di apicoltura con il codice aziendale associato

Lista aziende zootecniche

	Codice Azienda	Comune	Provincia	Data Apertura	Data Chiusura	Num Apiari
+	041 TE020	TERAMO	TE	01-01-1960		0
+	041 TE010	TERAMO	TE	01-01-1960		0
+	041 TE027	TERAMO	TE	01-01-1960		0
+	041 TE004	TERAMO	TE	01-01-1960		0
+	041 TE880	TERAMO	TE	01-01-1960		0
+	041 TE980	TERAMO	TE	01-01-1960		0
+	041 TE068	TERAMO	TE	01-01-1960		0
+	041 TE069	TERAMO	TE	01-01-1960		0
+	041 TE071	TERAMO	TE	01-01-1960		0
+	041 TE073	TERAMO	TE	01-01-1960		0

Visualizzati 1 - 10 di 95

Pagina 1 di 10

Figura 21

Redatto da:	Serena Baiocco Walter Di Donato	approvato da:	Walter Di Donato	revisione: 1.8	
unit:	Sistemi informativi e Centro Servizi Nazionale Anagrafi degli Animali	data di emissione:	09/10/2015	pag:29	
note di riservatezza:					

5.1.2 Ruoli associati

I Servizi Veterinari per competenza territoriale.

5.1.3 Accesso

La pagina è disponibile dalla voce di Menù **ANAGRAFICA**.

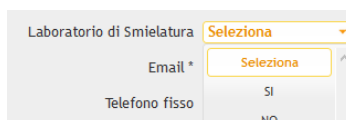
5.2 Attività di apicoltura

5.2.1 Descrizione

La funzionalità consente la gestione delle informazioni relative alle attività di apicoltura e agli apiari ad essa collegati. Un'attività di apicoltura è identificata univocamente con il codice aziendale, associato al proprietario (apicoltore) degli alveari.

Le informazioni obbligatorie sono quelle visualizzate nella figura 22.

Tra le informazioni facoltative è stata aggiunta la possibilità di indicare se all'interno dell'attività di apicoltura è presente anche il laboratorio di smielatura come riportato in figura:



The image shows a portion of a web form. It contains three labels with corresponding dropdown menus: 'Laboratorio di Smielatura' with a dropdown showing 'Selezione', 'Email *' with a dropdown showing 'Selezione', and 'Telefono fisso' with a dropdown showing 'SI' and 'NO'.

Eventuali errori sintattici vengono visualizzati nella parte superiore della pagina in un riquadro di colore **rosso**; con lo stesso colore sono evidenziate le caselle di testo dei campi su cui sono stati riscontrati gli errori.

Redatto da:	Serena Baiocco Walter Di Donato	approvato da:	Walter Di Donato	revisione: 1.8	
unit:	Sistemi informativi e Centro Servizi Nazionale Anagrafi degli Animali	data di emissione:	09/10/2015	pag:30	
note di riservatezza:					

Inserimento Attività di apicoltura

Codice azienda *

Nuovo codice

Il codice aziendale può essere selezionato o generato

Comune sede legale

CAP *

Sigla provincia sede legale

Denominazione *

Proprietario (Cognome nome)

Registra proprietario

Il proprietario può essere selezionato o registrato

Codice fiscale proprietario *

Data inizio attività *

Località sede legale

Indirizzo sede legale *

Tipo attività *

E' possibile indicare se l'attività di apicoltura ha anche il laboratorio di smielatura

Laboratorio di Smielatura

001 PRODUZIONE PER COMMERCIALIZZAZIONE/ APICOLTORE PROFESSIONISTA

002 PRODUZIONE PER AUTOCONSUMO

Email *

Telefono fisso

Telefono cellulare

Fax

Inserisci

Annulla

Figura 22

5.2.2 Identifica arnie

E' stata aggiunta la possibilità di inserire l'identificativo delle arnie utilizzando il relativo pulsante [Identifica arnie](#) disponibile scegliendo la voce di menù "attività di apicoltura" come riportato in figura:

Redatto da:	Serena Baiocco Walter Di Donato	approvato da:	Walter Di Donato	revisione: 1.8	
unit:	Sistemi informativi e Centro Servizi Nazionale Anagrafi degli Animali	data di emissione:	09/10/2015	pag:31	
note di riservatezza:					

Quando si utilizza il pulsante "identifica arnie" il sistema visualizza il seguente messaggio: "Selezionare un'attività di apicoltura"; è quindi necessario selezionare l'attività di apicoltura per inserire l'identificativo delle arnie come riportato nella seguente figura:

E' possibile aggiornare o eliminare l'identificativo dell'arnia registrato. E' possibile, in fase di aggiornamento, scegliere una delle opzioni (smarrimento, furto o vendita) relative alla causale furto/vendita come riportato nella seguente figura:

Redatto da:	Serena Baiocco Walter Di Donato	approvato da:	Walter Di Donato	revisione: 1.8	
unit:	Sistemi informativi e Centro Servizi Nazionale Anagrafi degli Animali	data di emissione:	09/10/2015	pag:32	
note di riservatezza:					

Per confermare le modifiche utilizzare il pulsante “aggiorna”, mentre per cancellare definitivamente l’identificativo dell’arnia utilizzare il pulsante “elimina”.

5.3 Apiario

5.3.1 Descrizione

La funzionalità consente la gestione delle informazioni relative agli apiari. Un apiario è identificato univocamente con il codice aziendale dell’attività di apicoltura e il progressivo dell’apiario.

Segue un elenco delle principali informazioni obbligatorie:

- Detentore, o responsabile temporaneo che può cambiare nel tempo (vedi Variazione Detentore)
- Classificazione: stanziale o nomade
- Sottospecie allevata: Ligustica, Siciliana/Sicula, Carnica o Altro
- Modalità di allevamento (Convenzionale o Biologica)
- Data apertura
- Dati relativi al censimento (numero alveari e sciami). Il dato è di competenza del delegato, e nella prima registrazione può essere indicato senza dover riportare la data del censimento, indica quindi la situazione corrente al momento della registrazione.
- Ubicazione geografica (Comune, indirizzo, coordinate geografiche in formato WGS84 decimal degree). Il comune di ubicazione dell’apiario può ovviamente essere diverso dal comune (anche altra provincia e regione) della sede legale dell’apicoltore (su cui si basa il codice aziendale).

Nella figura sottostante è visualizzata la pagina per la gestione dell’apiario.

Redatto da:	Serena Baiocco Walter Di Donato	approvato da:	Walter Di Donato	revisione: 1.8	
unit:	Sistemi informativi e Centro Servizi Nazionale Anagrafi degli Animali	data di emissione:	09/10/2015	pag:33	
note di riservatezza:					

Gestione Apiari

Codice azienda * 008TE022

Denominazione * BERTOLDI ATTIVITA APISTICA

Progressivo 2

Cognome e nome BERTOLDI ANTONIO
proprietario *

Codice fiscale proprietario BRTNTN87M02E958N

Cognome e nome BERTOLDI ANTONIO
detentore

Codice fiscale detentore BRTNTN87M02E958N

Classificazione * STANZIALI

Sottospecie * ALTRO

Modalità allevamento * APICOLTURA BIOLOGICA

Data apertura * 21-10-2014

Data chiusura

Dati Censimento

Numero alveari 17

Numero sciami 18

Dati Ubicazione

Indirizzo INDIRIZZO DA MANDARE A ROMA

Località ROMA CAMBIATA

Comune * ROMA

CAP * 67890

Prov. * RM

Latitudine 41.9

Longitudine 12.4

Gestione ubicazione

Aggiorna

Annulla

Elimina

Figura 23

5.3.2 Ruoli associati

I Servizi Veterinari per competenza territoriale (sia sul codice aziendale che sul comune di ubicazione dell’apiario), sono abilitati a Inserire, aggiornare, eliminare.

~~I ruoli Proprietario, Associazione Professionale e Delegato generico possono aggiornare le informazioni. Le modifiche diventano automaticamente richieste soggette alla validazione asl delle variazioni.~~ Per effetto della nota ministeriale 0023687-14/10/2016 la registrazione e le

Redatto da:	Serena Baiocco Walter Di Donato	approvato da:	Walter Di Donato	revisione: 1.8	
unit:	Sistemi informativi e Centro Servizi Nazionale Anagrafi degli Animali	data di emissione:	09/10/2015	pag:34	
note di riservatezza:					

variazioni degli apiari non sono più soggette alla validazione della asl competente. I delegati possono registrare e modificare gli apiari direttamente in BDA. Allo stesso modo possono continuare a registrare direttamente i dati relativi al censimento, così com'era già prima della nota in oggetto.

5.3.3 Accesso

La pagina è disponibile dalla voce di Menù **ANAGRAFICA**.

5.3.4 Aggiornamento apiario

Le informazioni che identificano univocamente un apiario non possono essere modificate: codice aziendale - progressivo. Il detentore può essere modificato tramite la relativa funzionalità (vedi Variazione Detentore) che ne garantisce la storicità.

5.4 Variazione proprietario

5.4.1 Descrizione

La funzionalità consente la variazione del proprietario per un'attività di apicoltura, nei casi di cessione dell'attività o subentro. Ciò comporta l'aggiornamento del proprietario associato all'attività.

Ne consegue che tutti gli apiari collegati alla stessa attività (stesso codice aziendale) cambiano proprietario.

5.4.2 Ruoli associati

La funzionalità è esclusiva dei Servizi Veterinari per competenza territoriale sull'attività di apicoltura.

5.4.3 Accesso

La pagina è disponibile dalla voce di menu **ANAGRAFICA**.

5.4.4 Modifica proprietario

La modifica del proprietario viene storicizzata dal sistema, in modo che sia sempre possibile consultare le variazioni dei proprietari nel tempo di una attività di apicoltura.

La modifica del proprietario comporta automaticamente la revoca della delega per l'attività.

Redatto da:	Serena Baiocco Walter Di Donato	approvato da:	Walter Di Donato	revisione: 1.8	
unit:	Sistemi informativi e Centro Servizi Nazionale Anagrafi degli Animali	data di emissione:	09/10/2015	pag:35	
note di riservatezza:					

Inserimento variazione proprietario

Codice azienda * 008TE020

Denominazione * APETTA GIULIVA

Data inizio attività *

Cognome nome proprietario *

Codice fiscale proprietario *

Inserisci
Annulla

Figura 24

5.5 Deleghe su attività di apicoltura

Indicazione del soggetto abilitato ad operare in BDA per conto di un proprietario.

La BDA registra per ciascun delegato la data di assegnazione e la data di revoca.

La delega può essere registrata soltanto se l'attività è libera da altre deleghe, ovvero se nessun'altro soggetto risulta delegato allo stesso tempo.

Inserimento Deleghe su attività di apicoltura

Codice azienda * 041TE694

Denominazione azienda * APIARIO SERENA

Proprietario (Cognome nome) * BAIOTTO ALFIERO

Codice fiscale proprietario * BCCLFR27E09G308S

Ripristina

Delegato * BAIOTTO SERENA

Data assegnazione * 15-12-2014

Inserisci
Annulla

Figura 25

5.6 Revoca deleghe su attività di apicoltura

Cerchiamo l'azienda alla quale va revocata la delega utilizzando il form di ricerca.

Redatto da:	Serena Baiocco Walter Di Donato	approvato da:	Walter Di Donato	revisione: 1.8	
unit:	Sistemi informativi e Centro Servizi Nazionale Anagrafi degli Animali	data di emissione:	09/10/2015	pag:36	
note di riservatezza:					

Una volta individuata l'azienda, record con data revoca vuoto, cliccare sul "+" per aprire la pagina in modifica. La delega può essere revocata (solo da chi la detiene) inserendo una data nel campo data revoca e cliccando sul bottone "Aggiorna".

Gestione Deleghe su attività di apicoltura

Codice azienda * 041TE411

Denominazione azienda * NUOVA PROVA CON RIC PERSONE

Proprietario BERTOLDI SRL
(Cognome nome) *

Codice fiscale proprietario 03084760135 *

Delegato * FAI - FEDERAZIONE APICOLTORI ITALIANI

Data assegnazione * 18-01-2016

Data revoca 01-02-2016

Feb 2016

Lu	Ma	Me	Gi	Ve	Sa	Do
1	2	3	4	5	6	7
8	9	10	11	12	13	14
15	16	17	18	19	20	21
22	23	24	25	26	27	28
29						

Aggiorna Annulla

Ricerca Ripristina

Nuovo

Figura 26

Redatto da:	Serena Baiocco Walter Di Donato	approvato da:	Walter Di Donato	revisione: 1.8	
unit:	Sistemi informativi e Centro Servizi Nazionale Anagrafi degli Animali	data di emissione:	09/10/2015	pag:37	
note di riservatezza:					

6 CENSIMENTI

6.1 Inserimento Censimenti

La funzionalità consente la registrazione delle informazioni relative ai censimenti degli apiari.

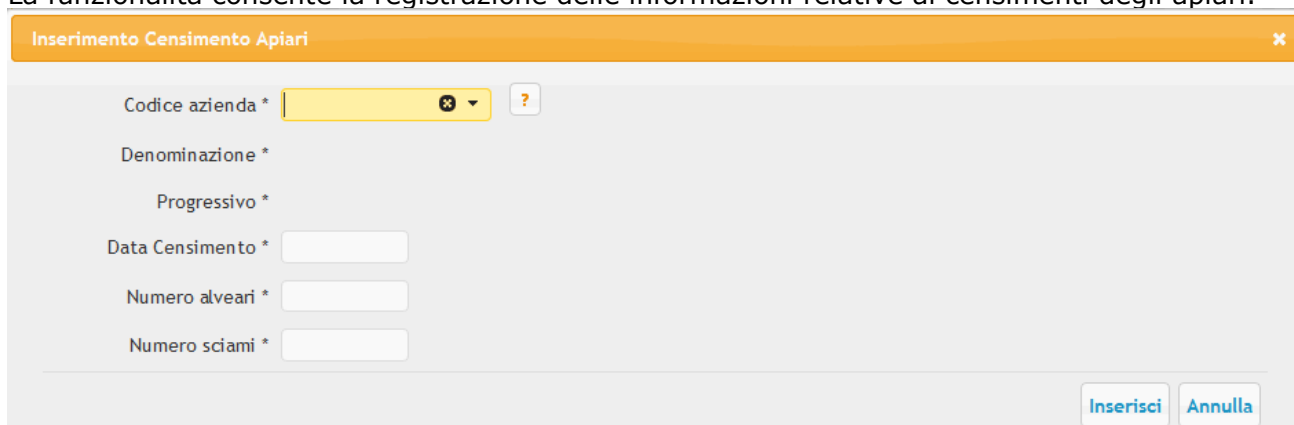


Figura 27

6.2 Aggiornamento Censimenti

Aggiornamento della consistenza per gli apiari, indicando il numero di alveari e il numero di nuclei presenti nell'apiario nel periodo compreso tra il 1° novembre e il 31 dicembre di ogni anno. Nel caso di temporanea interruzione di attività (anche per motivi sanitari), il numero degli alveari deve essere azzerato.

L'aggiornamento va utilizzato come correzione di un dato già inserito erroneamente.

Se si vuole riportare un'aggiornamento temporale della consistenza è necessario inserire un censimento intermedio (in qualsiasi periodo dell'anno).

6.2.1 Ruoli associati

Il proprietario o suo delegato, per gli apiari di propria competenza.

6.2.2 Accesso

La pagina è disponibile dalla voce di menu **ANAGRAFICA**.

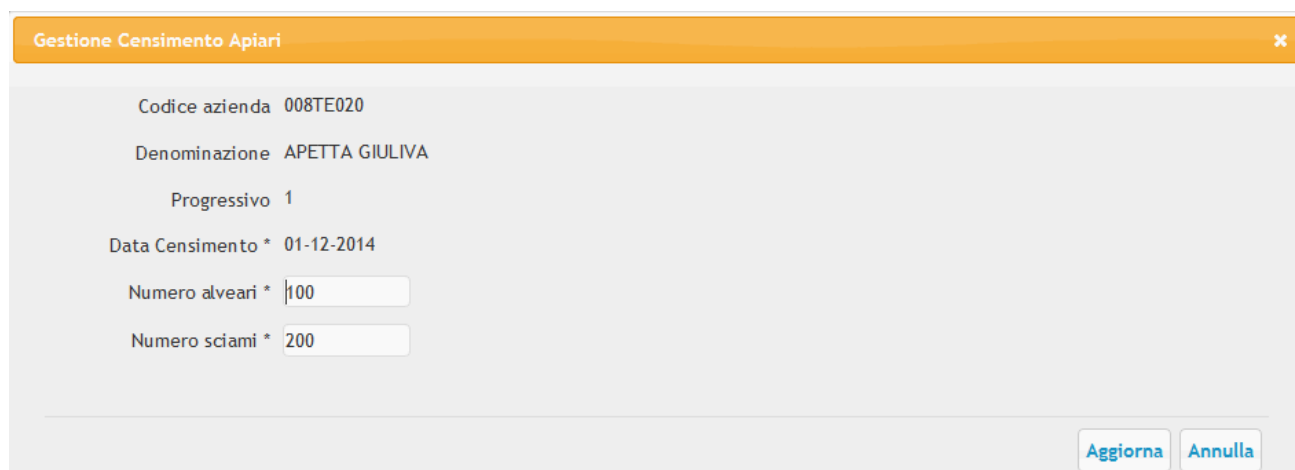
Redatto da:	Serena Baiocco Walter Di Donato	approvato da:	Walter Di Donato	revisione: 1.8	
unit:	Sistemi informativi e Centro Servizi Nazionale Anagrafi degli Animali	data di emissione:	09/10/2015	pag:38	
note di riservatezza:					

6.2.3 Modifica censimenti

La funzionalità propone il numero di alveari e di nuclei desumibile dalle movimentazioni registrate in BDA; l'utente può confermare o modificare tale valore in sede di registrazione del censimento.

La funzionalità prevede la possibilità di confermare per il nuovo anno, il valore già registrato per l'anno precedente, se non ci sono state modifiche.

L'aggiornamento del numero di alveari e del numero di nuclei viene storicizzato dal sistema, in modo che sia sempre possibile risalire alla consistenza di un apiario ad una specifica data.



Gestione Censimento Apiari

Codice azienda 008TE020

Denominazione APETTA GIULIVA

Progressivo 1

Data Censimento * 01-12-2014

Numero alveari * 100

Numero sciami * 200

Aggiorna Annulla

Figura 28

Redatto da:	Serena Baiocco Walter Di Donato	approvato da:	Walter Di Donato	revisione: 1.8	
unit:	Sistemi informativi e Centro Servizi Nazionale Anagrafi degli Animali	data di emissione:	09/10/2015	pag:39	
note di riservatezza:					

6.1 Caricamento Censimenti tramite upload di un file excel

Questa funzionalità permettere di registrare i censimenti (inserimento di nuovi) tramite il caricamento di un file excel opportunamente compilato.

PASSO 1 (download del file)

Il file excel (modello) da compilare e caricare (upload) successivamente deve essere scaricato dalla pagina Censimenti tramite il pulsante: Scarica file – (vedi figura)

Censimento Apiari

Ricerca

Codice azienda

Denominazione

Regione

Ricerca Ripristina

Scarica file

Nuovo Carica da file

Azienda	Denominazione	Progressivo	Comune	Data Censiment	Numero alveari	Numero sciami
Nessun record da visualizzare						

Pagina 1 di 0 10

Figura 29

Esso contiene l'elenco degli apiari aperti degli apicoltori di cui si possiede delega. Tra le informazioni presenti nel file per ogni apiario sono riportati i dati dell'ultimo censimento registrato in BDA.

PASSO 2 (compilazione del file con i dati dei nuovi censimenti)

Dopo aver salvato il file in locale sul proprio computer procedere con la compilazione delle ultime tre colonne

DT_CENSIMENTO **NUM_ALVEARI** **NUM_SCIAMI**

le cui righe corrispondenti sono vuote. Esse **vanno valorizzate** con i dati relativi ai censimenti che si vogliono registrare. Il campo DT_CENSIMENTO deve avere il formato giorno/mese/anno gg/mm/aaaa (esempio 03/11/2016), mentre i campi NUM_ALVEARI e NUM_SCIAMI devono essere numeri interi non negativi. La funzionalità può registrare qualsiasi tipo di censimento, anche se è preferibile usarla per registrare il censimento ufficiale previsto dalla normativa (nov-dic). Se una riga del file excel viene eliminata il censimento relativo all'apiario di quella riga non verrà caricato. La prima riga vuota del file excel viene considerata come fine del file. Quindi

Redatto da:	Serena Baiocco Walter Di Donato	approvato da:	Walter Di Donato	revisione: 1.8	
unit:	Sistemi informativi e Centro Servizi Nazionale Anagrafi degli Animali	data di emissione:	09/10/2015	pag:40	
note di riservatezza:					

tutte le righe successive (anche non vuote) non saranno processate. Si consiglia di salvare il file excel compilato in una posizione (cartella) nota del proprio computer per poterlo individuare facilmente nella fase di upload (passo successivo).

Redatto da:	Serena Baiocco Walter Di Donato	approvato da:	Walter Di Donato	revisione: 1.8	
unit:	Sistemi informativi e Centro Servizi Nazionale Anagrafi degli Animali	data di emissione:	09/10/2015	pag:41	
note di riservatezza:					

PASSO 3 (upload del file – caricamento ed elaborazione)

Procedere con l'upload del file. L'applicativo web controlla sintatticamente il file e lo elabora soltanto se esso supera i controlli (a questo proposito si raccomanda di non modificare i nomi delle colonne e la loro posizione).

I dati obbligatori ed essenziali che devono essere valorizzati nel formato corretto sono i seguenti:

AZIENDA_CODICE	PROGRESSIVO	DT_CENSIMENTO	NUM_ALVEARI	NUM_SCIAMI
----------------	-------------	---------------	-------------	------------

Le altre colonne contengono informazioni utili all'operatore e si consiglia di non modificarle ma non hanno impatto nella elaborazione.

Cliccare sul pulsante Carica da file e nella pagina successiva scegliere il file excel sul quale si è lavorato e infine cliccare sul tasto Elabora.

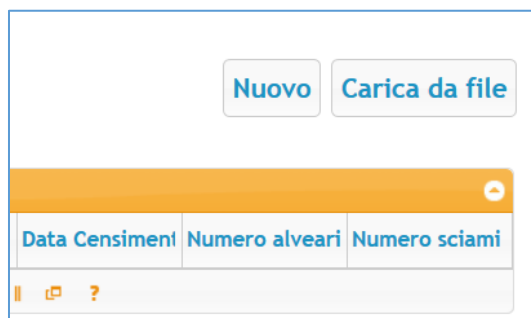


Figura 30 a

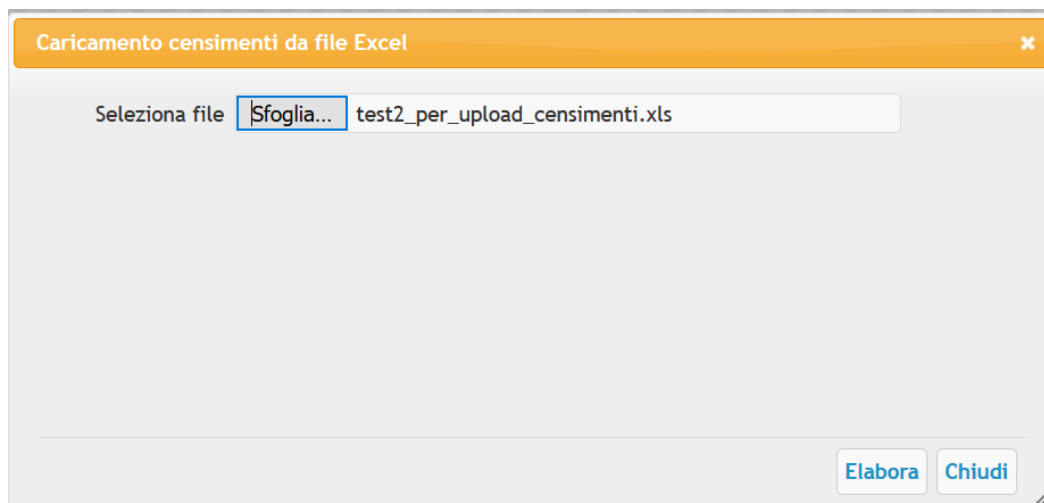


Figura 30 b

PASSO 4 (risultati della elaborazione)

Al termine dell'elaborazione la pagina visualizza un riepilogo dei risultati riportando il numero dei record processati, il numero dei record (censimenti) registrati con successo e il numero dei record scartati se contengono errori. Si consiglia di leggere attentamente l'esito del risultato.

Redatto da:	Serena Baiocco Walter Di Donato	approvato da:	Walter Di Donato	revisione: 1.8	
unit:	Sistemi informativi e Centro Servizi Nazionale Anagrafi degli Animali	data di emissione:	09/10/2015	pag:42	
note di riservatezza:					

Nella figura sotto sono illustrati alcuni esempi di riepilogo di due elaborazioni. La figura 29 elenca gli errori di tipo sintattico contenuti nel file che quindi non viene elaborato.

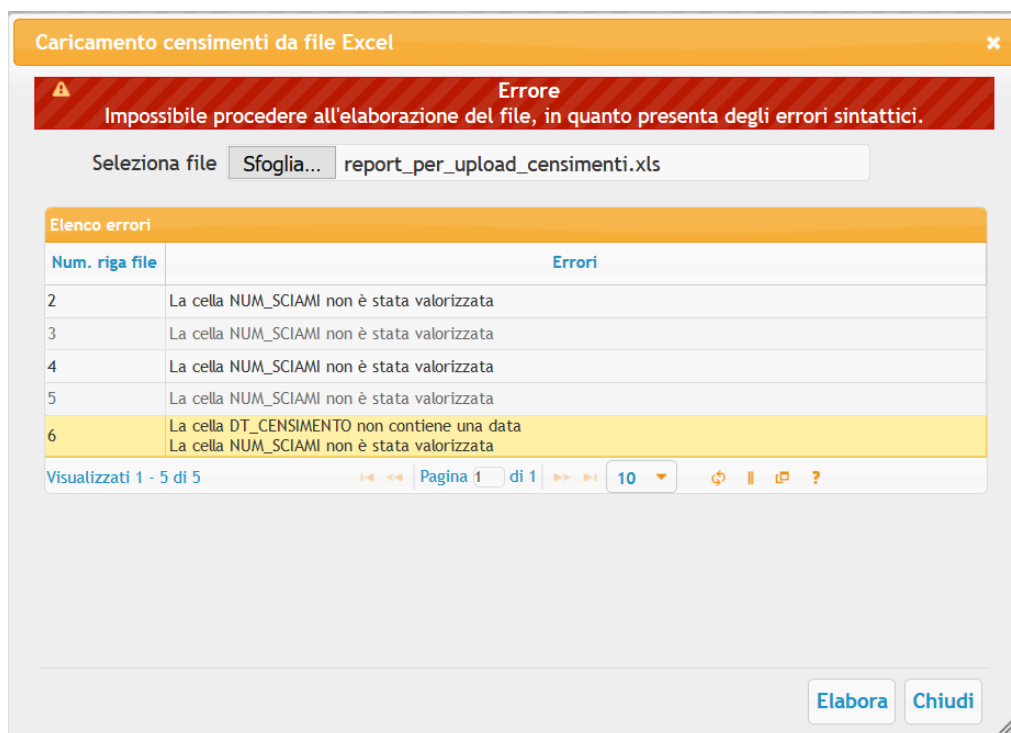


Figura 31

La seconda immagine mostra un esempio di elaborazione parzialmente eseguita. Su cinque righe (censimenti) contenute nel file l'elaborazione ha caricato un solo censimento. Gli altri 4 sono stati scartati perché risultavano già registrati. La figura 30 visualizza un elenco di errori dovuti a censimenti già presenti in BDA. In questo caso il file ha superato il controllo sintattico, ovvero formato e valori correttamente compilati ma il contenuto risulta essere conflittuale con quanto registrato in BDA.

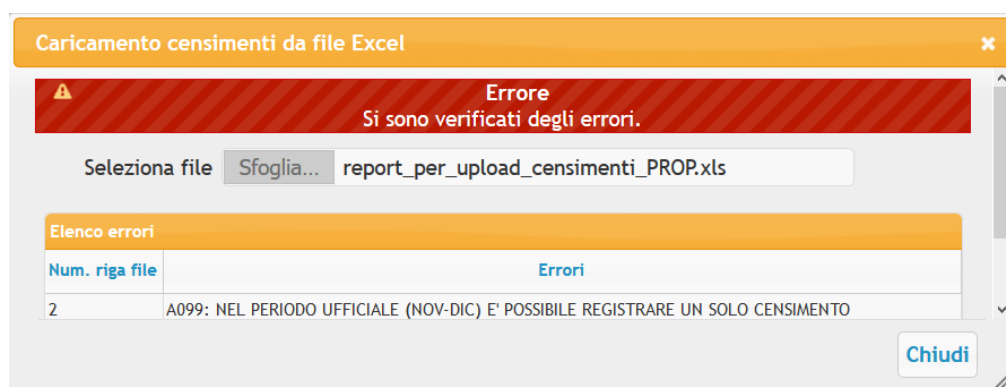


Figura 32

Infine, nella figura 31 abbiamo un esempio di registrazione avvenuta correttamente.

Redatto da:	Serena Baiocco Walter Di Donato	approvato da:	Walter Di Donato	revisione: 1.8	
unit:	Sistemi informativi e Centro Servizi Nazionale Anagrafi degli Animali	data di emissione:	09/10/2015	pag:43	
note di riservatezza:					

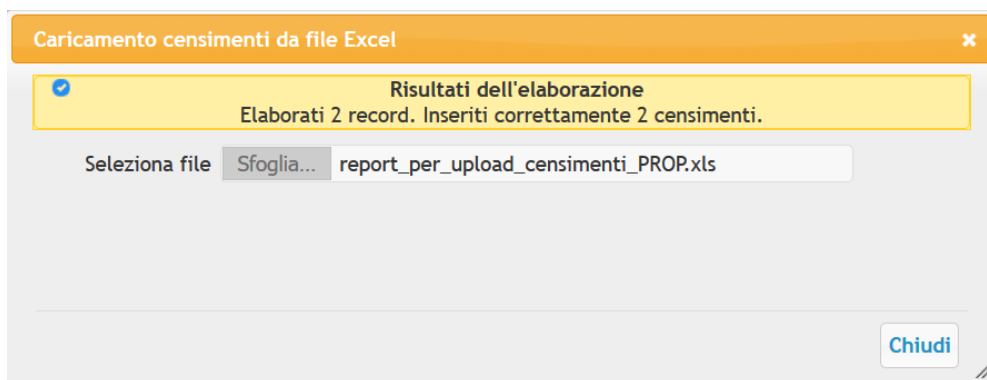


Figura 33

6.2 Aggiornamento Ubicazioni apiari

6.2.1 Descrizione

Aggiornamento della dislocazione di un apiario, indicando l'indirizzo e le coordinate geografiche di ubicazione nel periodo compreso tra il 1° novembre e il 31 dicembre di ogni anno.

6.2.2 Ruoli associati

Il proprietario o suo delegato, per gli apiari appartenenti alle attività di propria competenza.

6.2.3 Accesso

La pagina è disponibile dalla voce di menu **ANAGRAFICA – UBICAZIONI APIARI**.

6.2.4 Modifica ubicazioni apiari

La funzionalità prevede la possibilità di confermare per il nuovo anno, le informazioni già registrate per l'anno precedente, se non ci sono state modifiche.

L'aggiornamento della localizzazione dell'apiario viene storicizzata dal sistema, in modo che sia sempre possibile risalire al suo posizionamento ad una specifica data.

Si possono modificare i seguenti campi:

- L'indirizzo e la località
- Le coordinate geografiche

Redatto da:	Serena Baiocco Walter Di Donato	approvato da:	Walter Di Donato	revisione: 1.8	
unit:	Sistemi informativi e Centro Servizi Nazionale Anagrafi degli Animali	data di emissione:	09/10/2015	pag:44	
note di riservatezza:					

Gestione Ubicazioni apiari

Codice azienda * 041TE129

Denominazione attività * DENOMINAZIONE CAMBIATA DA ASL

Progressivo * 1

Indirizzo * CONTRADA PATELLA INDIRIZZO 041TE129

Località UBICAZIONE LOCALITA 041TE129

Comune * PIANELLA

Cap * 65010

Prov. * PE

Data inizio validità * 19-01-2015

Latitudine * 42.39121

Longitudine * 14.04221

E' possibile modificare l'indirizzo e/o la località

E' possibile modificare i campi relativi alle coordinate geografiche

Aggiorna

Annulla

Elimina

Figura 34

6.3 Variazione detentore

6.3.1 Descrizione

La funzionalità consente la variazione del detentore per uno specifico apiario.

6.3.2 Ruoli associati

Il proprietario o suo delegato, per gli apiari di propria competenza.

6.3.3 Accesso

La pagina è disponibile dalla voce di Menù **ANAGRAFICA**.

6.3.4 Modifica detentore

La modifica del detentore viene storicizzata dal sistema, in modo che sia sempre possibile risalire al detentore di un apiario ad una specifica data.

Redatto da:	Serena Baiocco Walter Di Donato	approvato da:	Walter Di Donato	revisione: 1.8	
unit:	Sistemi informativi e Centro Servizi Nazionale Anagrafi degli Animali	data di emissione:	09/10/2015	pag:45	
note di riservatezza:					

Inserimento variazione detentore

Codice azienda * 008TE020

Denominazione * APETTA GIULIVA

Progressivo apiario * 1

Data assegnazione *

Cognome nome detentore *

Codice fiscale detentore *

Inserisci

Annulla

Figura 35

6.4 Persone

6.4.1 Descrizione

La funzionalità consente la gestione delle informazioni relative alle persone fisiche/giuridiche.

6.4.2 Ruoli associati

I Servizi Veterinari.

6.4.3 Accesso

La pagina è disponibile dalla voce di Menù **ANAGRAFICA**.

6.4.4 Inserimento persone

Si possono registrare le persone fisiche o giuridiche compilando i campi richiesti

Redatto da:	Serena Baiocco Walter Di Donato	approvato da:	Walter Di Donato	revisione: 1.8	
unit:	Sistemi informativi e Centro Servizi Nazionale Anagrafi degli Animali	data di emissione:	09/10/2015	pag:46	
note di riservatezza:					

Inserimento Anagrafica Persone

Tipologia
PERSONA FISICA
PERSONA GIURIDICA

Cognome Nome *

Identificativo Fiscale *

Indirizzo *

Telefono

Email

CAP *

Stato *
ITALIA

Comune *

Località

Si sceglie una delle due opzioni:
-persona fisica
-persona

Inserisci
Annulla

Figura 36

6.4.5 Modifica persone

Si possono modificare le informazioni relative alla persona fisica o giuridica (indirizzo, telefono, email), escluso il codice fiscale. In quest'ultimo caso è possibile eliminare la persona e registrarne un'altra correttamente.

Redatto da:	Serena Baiocco Walter Di Donato	approvato da:	Walter Di Donato	revisione: 1.8	
unit:	Sistemi informativi e Centro Servizi Nazionale Anagrafi degli Animali	data di emissione:	09/10/2015	pag:47	
note di riservatezza:					

7 MENU MOVIMENTAZIONE

7.1 Documento accompagnamento

Al fine di consentire un'efficace sorveglianza delle malattie delle api, l'apicoltore o chiunque detiene api a qualsiasi titolo, registra nella BDA, direttamente o tramite persona delegata, le informazioni relative agli spostamenti di alveari, pacchi d'ape o api regine, effettuati a qualsiasi fine ivi compresi quelli per attività di nomadismo o per servizio di impollinazione.

7.1.1 Descrizione

Il documento di accompagnamento (l'allegato C del Decreto Ministeriale) deve essere compilato direttamente dall'apicoltore (in possesso di un account e CNS) o dalla persona delegata (Servizio Veterinario, addetti delle Associazioni apicoltori o delegato generico), utilizzando la relativa funzionalità disponibile in BDA tramite il menu Movimentazione – Documento Accompagnamento.

Nei casi di compravendita di materiale vivo (alveari, sciame/nuclei, pacchi d'api, api regine) la compilazione e conseguente registrazione in BDA, deve essere contestuale all'evento; mentre, nei casi di spostamenti, anche temporanei, che determinano l'attivazione di un nuovo apiario o la cessazione delle attività di un determinato apiario si compila entro 7 giorni (es. nomadismo).

La compilazione on-line del modello d'accompagnamento sostituisce a tutti gli effetti la consegna ai Servizi Veterinari del modello cartaceo dello stesso documento.

7.1.2 Ricerca e modifica dei documenti di accompagnamento

La funzionalità richiede l'utilizzo della Carta Nazionale dei Servizi (CNS). Il modello viene generato per le movimentazioni di uscita da un apiario (origine) che deve essere già registrato in BDA. Il modello può contenere anche più destinazioni, ovvero apiari dello stesso apicoltore. Almeno in fase iniziale (fase temporanea con termine che verrà indicata in futuro dal Ministero) sarà possibile riportare nel documento apiari di destinazione non ancora registrati in BDA.

Redatto da:	Serena Baiocco Walter Di Donato	approvato da:	Walter Di Donato	revisione: 1.8	
unit:	Sistemi informativi e Centro Servizi Nazionale Anagrafi degli Animali	data di emissione:	09/10/2015	pag:48	
note di riservatezza:					



Figura 37

Dal menù **MOVIMENTAZIONE – DOCUMENTO ACCOMPAGNAMENTO** l'utente può registrare nel sistema il documento di accompagnamento. L'aggiornamento del documento con causale **NOMADISMO** (eventuale aggiunta e modifica degli apiari di destinazione) è consentita soltanto se il documento non è ancora stato validato dalla asl competente.

L'utente può inoltre consultare, tramite ricerca, i documenti di accompagnamento già registrati in BDA con il proprio account, e stampare il documento stesso (Vedi figura 38).

Documento accompagnamento

Ricerca

Codice azienda o Apiario

Numero documento

Data documento

Motivo uscita

Filtro movimentazioni **in uscita**

Il filtro Uscita visualizza tutti i documenti con apiario di origine nel territorio o di appartenenza di apicoltori di competenza, il filtro di Ingresso visualizza soltanto i documenti con apiario di destinazione nel territorio.

Stato Documento **Seleziona**

Per impollinazione

Codice fiscale *

Denominazione *

Ricerca **Ripristina**

Nuovo

Documento accompagnamento							
	Apiario origine	Comune apiario origine	Denominazione origine	Stato	Att. San.	Data documento	Num. doc
+	041TE842 - 3	ANCONA	APETTE SERENA	AUTOCERTIFICATO	N	30-05-2018	IT041TE8422C

Visualizzati 1 - 1 di 1

Pagina 1 di 1

Figura 38

Redatto da:	Serena Baiocco Walter Di Donato	approvato da:	Walter Di Donato	revisione: 1.8	
unit:	Sistemi informativi e Centro Servizi Nazionale Anagrafi degli Animali	data di emissione:	09/10/2015	pag:49	
note di riservatezza:					

La validazione del documento da parte della asl di competenza è necessaria soltanto se il documento tramite autocertificazione del compilante (apicoltore o suo delegato) indica l'attestazione sanitaria. (Vedi figura 32)

Se la movimentazione non richiede attestazione sanitaria il documento non necessita della validazione della asl di competenza e quindi può essere stampato ed utilizzato al termine della registrazione.

7.1.3 Ruoli associati

I ruoli abilitati a questa funzionalità sono i delegati sulle attività di apicoltura (asl e proprietari inclusi).

7.1.4 Accesso

La funzionalità è accessibile tramite il menu **MOVIMENTAZIONE – DOCUMENTO ACCOMPAGNAMENTO**.

7.1.5 Registrazione documento di accompagnamento

L'immagine sottostante mostra la form iniziale per la registrazione delle informazioni richieste.

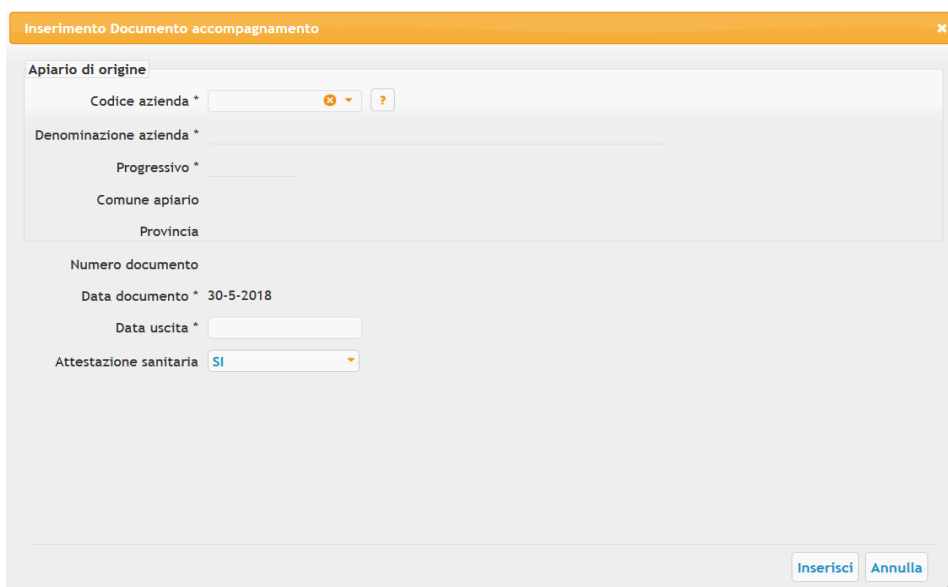


Figura 39

Il codice aziendale deve essere digitato (anche parzialmente) per la selezione dell'apiario di origine (possono esistere uno o più apiari relativi alla stessa attività di apicoltura).

Redatto da:	Serena Baiocco Walter Di Donato	approvato da:	Walter Di Donato	revisione: 1.8	
unit:	Sistemi informativi e Centro Servizi Nazionale Anagrafi degli Animali	data di emissione:	09/10/2015	pag:50	
note di riservatezza:					

Automaticamente il sistema genera il numero documento composto dal codice aziendale, l'anno in corso e da un progressivo numerico. Vedi figura sottostante:

Figura

La data del documento è in sola lettura, automaticamente impostata alla data odierna dal sistema. La data di uscita deve essere uguale o successiva alla data di compilazione del documento in caso di attestazione sanitaria non richiesta. Altrimenti (attestazione sanitaria SI) la data di uscita deve essere posticipata di almeno due giorni rispetto alla data del documento per dare il tempo necessario alla validazione da parte del servizio veterinario. (Vedi figura 40).

Il motivo di uscita è selezionabile nella lista valori associata (cessione/vendita, nomadismo, impollinazione).

Se si seleziona il motivo "**cessione/vendita**" il sistema propone una sezione dove indicare il codice aziendale dell'attività di apicoltura (apicoltore) di destinazione. E' obbligatorio valorizzare almeno uno tra i campi delle consistenze (numero sciami/nuclei, numero alveari, numero pacchi api, numero api regine).

A partire da giugno 2018 in ottemperanza al decreto interdirettoriale del Ministero della Salute non viene più indicato l'apiario di destinazione. Le uscite quindi non vengono registrate e la tracciabilità verrà garantita solo dalla registrazione (obbligatoria) degli ingressi.

Se il servizio veterinario è in ritardo nella validazione si può modificare (in accordo con l'apicoltore) la data di uscita posticipandola. Il sistema verifica se il giorno di validazione è

Redatto da:	Serena Baiocco Walter Di Donato	approvato da:	Walter Di Donato	revisione: 1.8	
unit:	Sistemi informativi e Centro Servizi Nazionale Anagrafi degli Animali	data di emissione:	09/10/2015	pag:51	
note di riservatezza:					

successivo alla data di uscita registrata nel documento e in tal caso costringe l'operatore asl alla modifica della data di uscita. (Vedi figura 34)

Inserimento Documento accompagnamento

Apicoltore di origine

Codice azienda *

041 TE842

?

Denominazione azienda *

APETTE SERENA

Progressivo *

3

Comune apiario

ANCONA

Provincia

AN

Numero documento

IT041TE842201800003

Data documento *

30-5-2018

Data uscita *

01-06-2018

Motivo uscita

CESSIONE/VENDITA

Attestazione sanitaria

Sì

Apicoltore di destinazione

Codice azienda

041 TE001

?

Denominazione attività

IL MIELE PIÙ BUONO DEL MONDO

N. sciami / nuclei *

1

N. alveari *

N. pacchi api *

N. api regine *

Lista alveari

Inserisci

Annulla

Figura 40

Redatto da:	Serena Baiocco Walter Di Donato	approvato da:		revisione: 1.8	
unit:	Sistemi informativi e Centro Servizi Nazionale Anagrafi degli Animali	data di emissione:	09/10/2015	pag:52	
note di riservatezza:					

In caso di scelta motivo "Nomadismo", la form è simile tranne l'assenza della scelta dell'apicoltore di destinazione che è in questo caso è lo stesso di origine. In questa modalità gli apiari di destinazione devono essere obbligatoriamente essere presenti in BDA (Vedi figura sottostante).

Figura

La data di uscita deve essere uguale o successiva alla data di compilazione del documento. Dopo aver scelto l'apicoltore vengono mostrati automaticamente i suoi (eventuali) apiari registrati in BDA. I dati relativi al numero sciami/nuclei, numero alveari, numero pacchi api, numero api regine sono obbligatori. Il sistema valorizza automaticamente tutti i campi a zero; è necessario popolarne almeno uno con un valore diverso da zero.

Redatto da:	Serena Baiocco Walter Di Donato	approvato da:	Walter Di Donato	revisione: 1.8	
unit:	Sistemi informativi e Centro Servizi Nazionale Anagrafi degli Animali	data di emissione:	09/10/2015	pag:53	
note di riservatezza:					

Se la causale di uscita è "impollinazione" la form è la seguente (figura sottostante):

Inserimento Documento accompagnamento ✕

Apiario di origine

Codice azienda * 041 TE842 ✔ ✕ ?

Denominazione azienda * APETTE SERENA

Progressivo * 3

Comune apiario ANCONA

Provincia AN

Numero documento IT041 TE842201800003

Data documento * 30-5-2018

Data uscita * 01-06-2018

Motivo uscita IMPOLLINAZIONE ✔ ✕

Destinazione: agricoltore, grossista/distributore

Codice fiscale * GRDGFR39H22D193E

Denominazione * AZ. AGR. LE ROVINE DI TEGLIA FABIO

Comune sede legale * AIRASCA ✔ ✕

Prov. * TO

Indirizzo sede legale * viale dei popoli

N. sciami / nuclei * 1

N. alveari *

Inserisci
Annulla

Figura

La data di uscita deve essere uguale o successiva alla data di compilazione del documento. Con questa causale non è prevista attestazione sanitaria, trattandosi di un movimento di api a perdere, senza ritorno.

In tal caso la destinazione (agricoltore, grossista/distributore) non è un'attività di apicoltura; il sistema effettua solo un controllo formale sulla validità del codice fiscale. Le anagrafiche dei destinatari (sia agricoltori che grossisti) non sono registrate in BDA. Si compilano i campi obbligatori quali denominazione, Comune e indirizzo della sede legale del destinatario. I dati

Redatto da:	Serena Baiocco Walter Di Donato	approvato da:	Walter Di Donato	revisione: 1.8	
unit:	Sistemi informativi e Centro Servizi Nazionale Anagrafi degli Animali	data di emissione:	09/10/2015	pag:54	
note di riservatezza:					

relativi al numero sciami/nuclei, numero alveari sono obbligatori; è necessario popolarne almeno uno con un valore diverso da zero.

E' possibile scegliere come motivo di uscita: "impollinazione con recupero materiale biologico" come riportato in figura:

Con tale funzionalità è possibile creare un modello di accompagnamento con motivo uscita Impollinazione con recupero materiale biologico.

In questo caso la destinazione non è un apicoltore ma un soggetto del quale viene indicato il codice fiscale e il comune del terreno dove viene effettuata l'impollinazione. La data di rientro presunto consente di usare lo stesso modello per l'andata (uscita) e per il ritorno (l'ingresso) come riportato in figura:

Redatto da:	Serena Baiocco Walter Di Donato	approvato da:	Walter Di Donato	revisione: 1.8	
unit:	Sistemi informativi e Centro Servizi Nazionale Anagrafi degli Animali	data di emissione:	09/10/2015	pag:55	
note di riservatezza:					

7.1.6 Eliminazione di un documento di accompagnamento

Il delegato può eliminare un documento di accompagnamento tramite il tasto elimina.

Le uscite automaticamente registrate dal sistema legate al documento verranno eliminate automaticamente in modo trasparente all'utente.

Gli ingressi (eventuali) collegati al documento verranno eliminati automaticamente **soltanto se il modello ha causale NOMADISMO**. Altrimenti in fase di eliminazione del documento comparirà il seguente messaggio di errore:

A095 NON E' POSSIBILE CANCELLARE IL MODELLO IN QUANTO ESISTE UN INGRESSO CORRELATO, ELIMINARE PRIMA L'INGRESSO

Per consentire l'eliminazione del documento sarà quindi necessario che il delegato che ha registrato l'ingresso lo elimini manualmente.

The screenshot shows a web interface titled 'Apicoltore di destinazione'. It contains a form with 'Codice azienda' (043CH938) and 'Denominazione attività' (BIANCO ALFONSO). Below this is a table titled 'Destinazioni' with columns: Prog., Prov., Comune, Indirizzo, Località, N. Sciami/ Nuclei, N. Alveari, N. Pacchi Api, and N. Api F. The table has one row with values: 13, AQ, PESCOSTANZO, PESCOSTANZO, PESCOSTANZO, 0, 54, 0, 0. Below the table are navigation controls and buttons: 'Inserisci nuova destinazione', 'Stampa documento', 'Annulla', and 'Elimina'. The 'Annulla' and 'Elimina' buttons are circled in red.

Prog.	Prov.	Comune	Indirizzo	Località	N. Sciami/ Nuclei	N. Alveari	N. Pacchi Api	N. Api F
13	AQ	PESCOSTANZO	PESCOSTANZO	PESCOSTANZO	0	54	0	0

Figura 41

Redatto da:	Serena Baiocco Walter Di Donato	approvato da:	Walter Di Donato	revisione: 1.8	
unit:	Sistemi informativi e Centro Servizi Nazionale Anagrafi degli Animali	data di emissione:	09/10/2015	pag:56	
note di riservatezza:					

7.2 Uscite

Dal menù **MOVIMENTAZIONE - USCITE** l'utente può solo consultare le uscite già registrate in BDA

Figura 42

Per effettuare la ricerca si possono digitare uno o più parametri di ricerca.

Il numero del documento di accompagnamento, ad esempio, è un dato univoco e, quindi, un parametro che affina la ricerca stessa.

E' comunque possibile cliccare sul pulsante **"Ricerca"** per ottenere l'elenco delle uscite registrate in BDA senza indicare alcun parametro di ricerca. La visibilità dei dati è sempre limitata dalle regole di competenza già utilizzate in precedenza.

Redatto da:	Serena Baiocco Walter Di Donato	approvato da:	Walter Di Donato	revisione: 1.8	
unit:	Sistemi informativi e Centro Servizi Nazionale Anagrafi degli Animali	data di emissione:	09/10/2015	pag:57	
note di riservatezza:					

7.3 Ingressi

Dal menù **MOVIMENTAZIONE – INGRESSI** l'utente può inserire e consultare le movimentazioni in ingresso in BDA

Figura 43

Per effettuare la ricerca si possono digitare uno o più parametri di ricerca.

Il numero del documento di accompagnamento, ad esempio, è un dato univoco e, quindi, un parametro che affina la ricerca stessa.

E' comunque possibile cliccare sul pulsante "**Ricerca**" per ottenere l'elenco degli ingressi registrati in BDA senza indicare alcun parametro di ricerca. La visibilità dei dati è sempre limitata dalle regole di competenza già utilizzate in precedenza.

Per effettuare un nuovo inserimento è necessario utilizzare il pulsante "**NUOVO**" e il sistema visualizza la seguente pagina riportata in figura:

Redatto da:	Serena Baiocco Walter Di Donato	approvato da:	Walter Di Donato	revisione: 1.8	
unit:	Sistemi informativi e Centro Servizi Nazionale Anagrafi degli Animali	data di emissione:	09/10/2015	pag:58	
note di riservatezza:					

The screenshot shows a web form titled "Inserimento Ingressi". At the top, there are two radio buttons: "Ingresso da modello" (unselected) and "Ingresso senza modello" (selected). Below this, there is a section labeled "Apiario di ingresso" containing four input fields: "Codice azienda *" (with a dropdown arrow and a question mark icon), "Denominazione azienda *", "Progr.", and "Data ingresso *". Below this section is another section labeled "Documento accompagnamento d'ingresso" containing two input fields: "Numero documento *" and "Data documento *". At the bottom right, there are two buttons: "Inserisci" and "Annulla".

Figura 44

Da tale maschera si sceglie se effettuare un ingresso da modello o senza modello apponendo la relativa spunta su una delle due opzioni.

Se si sceglie "**Ingresso da modello**" il sistema visualizza la seguente pagina riportata in figura:

This screenshot is identical to the previous one, but the "Ingresso da modello" radio button is now selected. An arrow points from the text "Ingresso da modello" in the paragraph above to this radio button. The rest of the form structure and fields remain the same.

Figura 45

Si inserisce il codice di azienda selezionando l'apiario di ingresso dall'elenco, la data di ingresso, il numero del documento di accompagnamento che deve essere già registrato in BDA e il sistema propone la sezione relativa all'azienda di provenienza. Si compilano tutte le altre informazioni obbligatorie come riportato nella seguente figura:

Redatto da:	Serena Baiocco Walter Di Donato	approvato da:	Walter Di Donato	revisione: 1.8	
unit:	Sistemi informativi e Centro Servizi Nazionale Anagrafi degli Animali	data di emissione:	09/10/2015	pag:59	
note di riservatezza:					

Inserimento Ingressi

☐ Ingresso da modello ☒ Ingresso senza modello

Apiario di ingresso

Codice azienda *

Denominazione azienda *

Progr.

Data ingresso *

Numero documento *

Apiario di provenienza

Codice azienda

Denominazione azienda

Progr.

Numero alveari 0

Numero pacchi api 0

Numero sciami / nuclei 0

Numero api regine 0

Lista alveari

Inserisci **Annulla**

Figura 47

I dati richiesti sono i seguenti:

- Il codice azienda selezionando l'apiario in cui si effettua l'ingresso
- La data di ingresso
- Il numero di documento (presente sul modello cartaceo)
- Il codice azienda dell'apiario di provenienza
- Il numero di alveari
- Il numero di pacchi d'api
- Il numero di sciami/nuclei
- Il numero di api regine

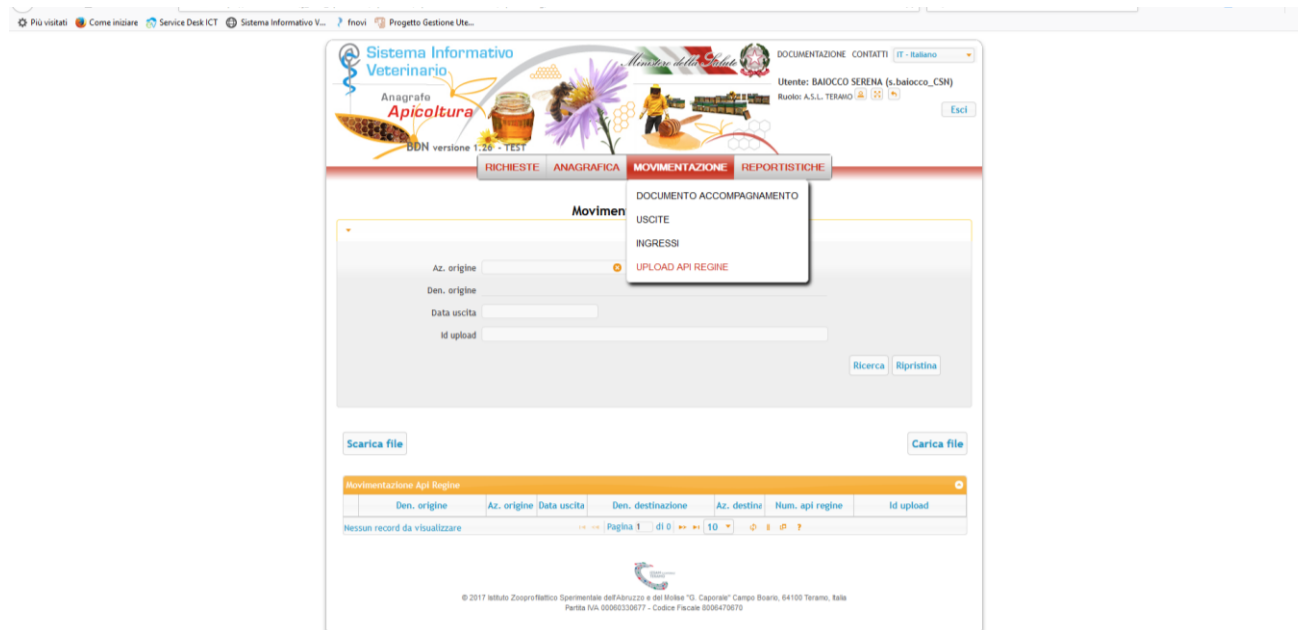
Per confermare l'ingresso si clicca sul pulsante **"INSERISCI"**.

Quando si registra una movimentazione in ingresso e/o in uscita e le aziende (di origine e provenienza) relative agli apiari che acquistano e/o vendono risultano delegate alla stessa persona (account), il sistema registra automaticamente il relativo ingresso o uscita. Non è, quindi, necessario effettuare un'altra operazione di movimentazione.

Redatto da:	Serena Baiocco Walter Di Donato	approvato da:	Walter Di Donato	revisione: 1.8	
unit:	Sistemi informativi e Centro Servizi Nazionale Anagrafi degli Animali	data di emissione:	09/10/2015	pag:61	
note di riservatezza:					

7.4 Upload api regine

Dal menù **MOVIMENTAZIONE – UPLOAD API REGINE** l'utente può inserire e consultare le movimentazioni delle api regine tramite il caricamento di un file excel opportunamente compilato (Vedi figura)



Figura

PASSO 1 (download del file)

Il file excel (modello) da compilare e caricare (upload) successivamente deve essere scaricato dalla pagina Upload api regine tramite il pulsante: Scarica file – (vedi figura)

Redatto da:	Serena Baiocco Walter Di Donato	approvato da:	Walter Di Donato	revisione: 1.8	
unit:	Sistemi informativi e Centro Servizi Nazionale Anagrafi degli Animali	data di emissione:	09/10/2015	pag:62	
note di riservatezza:					

RICHIESTE
ANAGRAFICA
MOVIMENTAZIONE
REPORTISTICHE

Movimentazione Api Regine

Ricerca

Az. origine

Den. origine

Data uscita

Id upload

Ricerca

Ripristina

Scarica file

Carica file

Movimentazione Api Regine						
Den. origine	Az. origine	Data uscita	Den. destinazione	Az. destinaz	Num. api regine	Id upload
Nessun record da visualizzare						

Pagina 1 di 0
10

Figura

Redatto da:	Serena Baiocco Walter Di Donato	approvato da:		revisione: 1.8	
unit:	Sistemi informativi e Centro Servizi Nazionale Anagrafi degli Animali	data di emissione:	09/10/2015	pag:63	
note di riservatezza:					

Esso contiene il tracciato del file in formato excel:

APIATT_AZIENDA_CODICE	APIATT_DT_CESSAZIONE	DEST_APIATT_AZIENDA_CODICE	DEST_APIATT_DT_CESSAZIONE	DT_USCITA	NUM_API_REGINE	NOTE
-----------------------	----------------------	----------------------------	---------------------------	-----------	----------------	------

PASSO 2 (compilazione del file con i dati dei nuovi censimenti)

Dopo aver salvato il file in locale sul proprio computer procedere con la compilazione dei dati delle movimentazioni delle api regine.

Il campo **DT_CESSAZIONE** deve essere vuoto se l'attività risulta aperta, oppure deve contenere la data di cessazione se l'attività apistica, di cui si vogliono registrare le movimentazioni di api regine è chiusa. *(L'upload potrebbe essere tardivo oppure riferendosi al mese successivo l'attività apistica potrebbe essere stata chiusa di recente)*

La DT_USCITA deve avere il formato giorno/mese/anno gg/mm/aaaa (esempio 03/11/2016), mentre il campo NUM_API_REGINE deve essere un numero intero non negativo. Le NOTE sono facoltative. Le righe del file excel devono essere contigue, non bisogna lasciare righe vuote. La prima riga vuota verrà considerata come fine del file.

Si consiglia di salvare il file excel compilato in una posizione (cartella) nota del proprio computer per poterlo individuare facilmente nella fase di upload (passo successivo).

PASSO 3 (upload del file – caricamento ed elaborazione)

Procedere con l'upload del file. L'applicativo web controlla sintatticamente il file e lo elabora soltanto se esso supera i controlli (a questo proposito si raccomanda di non modificare i nomi delle colonne e la loro posizione).

Tutti i campi sono obbligatori tranne le note e le date cessazione (nel caso lasciare le celle vuote) se le attività risultano chiuse.

Cliccare sul pulsante Carica file e nella pagina successiva scegliere il file excel sul quale si è lavorato e infine cliccare sul tasto Elabora.

Redatto da:	Serena Baiocco Walter Di Donato	approvato da:	Walter Di Donato	revisione: 1.8	
unit:	Sistemi informativi e Centro Servizi Nazionale Anagrafi degli Animali	data di emissione:	09/10/2015	pag:64	
note di riservatezza:					

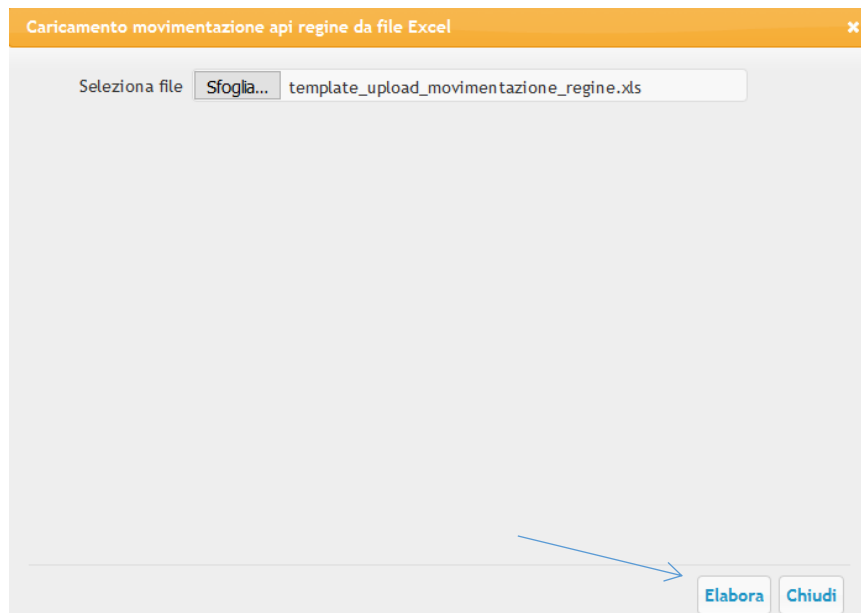


Figura 30 b

Redatto da:	Serena Baiocco Walter Di Donato	approvato da:	Walter Di Donato	revisione: 1.8	
unit:	Sistemi informativi e Centro Servizi Nazionale Anagrafi degli Animali	data di emissione:	09/10/2015	pag:65	
note di riservatezza:					

PASSO 4 (risultati della elaborazione)

Tramite il tasto ricerca è possibile visualizzare (tutti o solo i record corrispondenti ai criteri selezionati) le righe relative alle movimentazioni registrate.

Il campo Id upload è un identificativo univoco per ogni file caricato. Riporta il nome dell'utente che ha eseguito il caricamento e la data di upload. Le modifiche non sono consentite.

L'upload di un file può essere annullato eliminando una qualsiasi riga del file.

Dopo aver aperto in visualizzazione il singolo record cliccando sul tasto Elimina si ottiene il seguente avviso:

Si conferma l'eliminazione? In caso affermativo saranno rimosse tutte le movimentazioni presenti nel file caricato

OK

Annulla

Redatto da:	Serena Baiocco Walter Di Donato	approvato da:	Walter Di Donato	revisione: 1.8	
unit:	Sistemi informativi e Centro Servizi Nazionale Anagrafi degli Animali	data di emissione:	09/10/2015	pag:66	
note di riservatezza:					